

# buyKOREA

---

## 상품등록매뉴얼

Ver 2.0

kotra

# 목차

---

## I. 상품 등록 개요

1. 상품을 등록하기 전에
2. 상품 등록 화면 진입
3. 상품 등록 프로세스
4. 상품 등록 화면 구성

## II. 상품 등록 1단계

1. 기본 정보
2. 관련 동영상
3. 상품 이미지
4. 상품 상세 설명
5. 기능 버튼

## III. 상품 등록 2단계

1. 관련 자료
2. 추가 정보
3. 기능 버튼

## IV. 상품 등록 3단계

1. 가격 정보
2. 결제 정보
3. 배송 정보
4. 기능 버튼

## V. 상품 검수 및 결과

1. 상품 검수 프로세스
2. 검수 결과 확인 및 대응

# I 상품 등록 개요

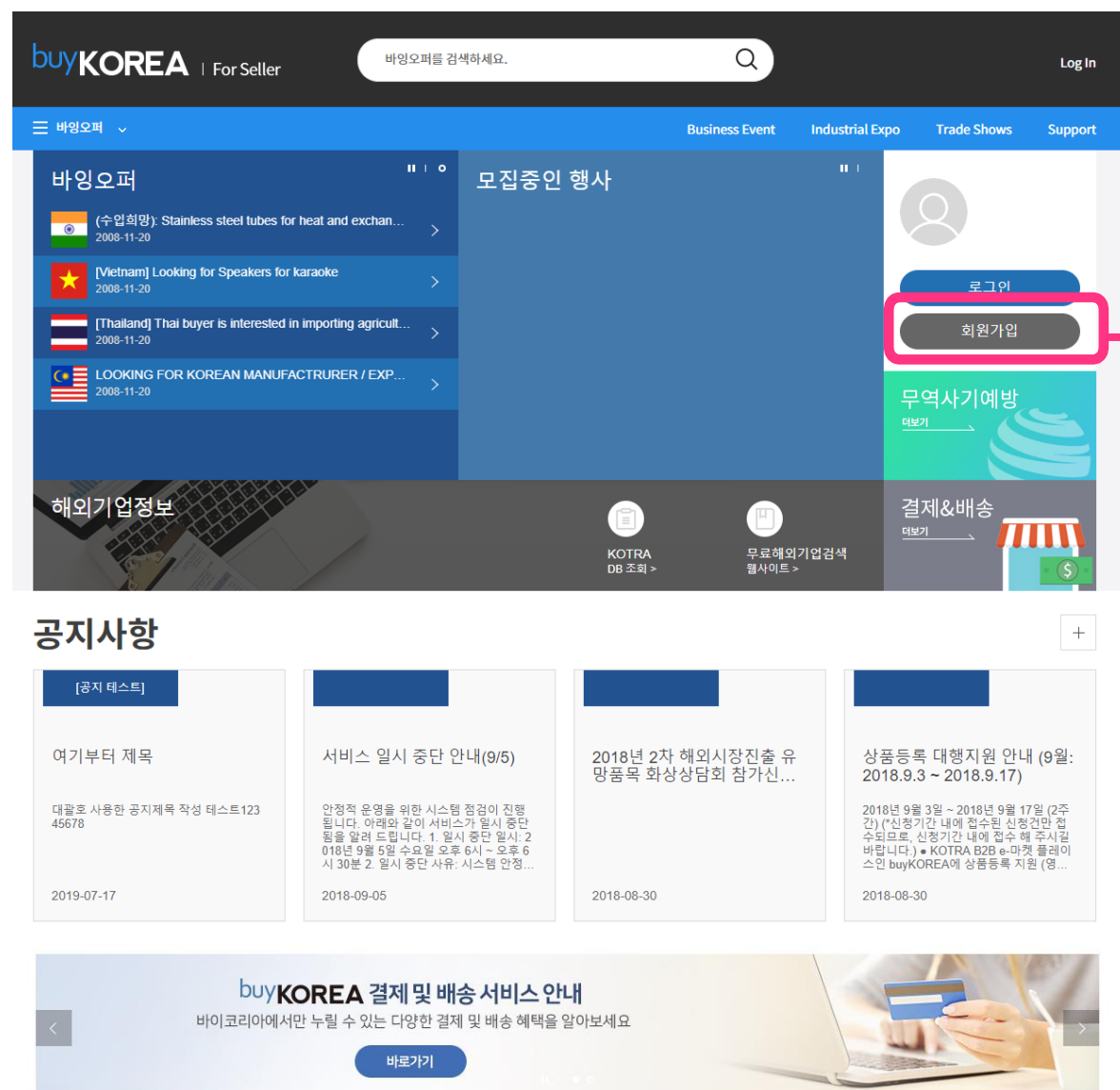
---

1. 상품을 등록하기 전에
2. 상품 등록 화면 진입
3. 상품 등록 프로세스
4. 상품 등록 화면 구성

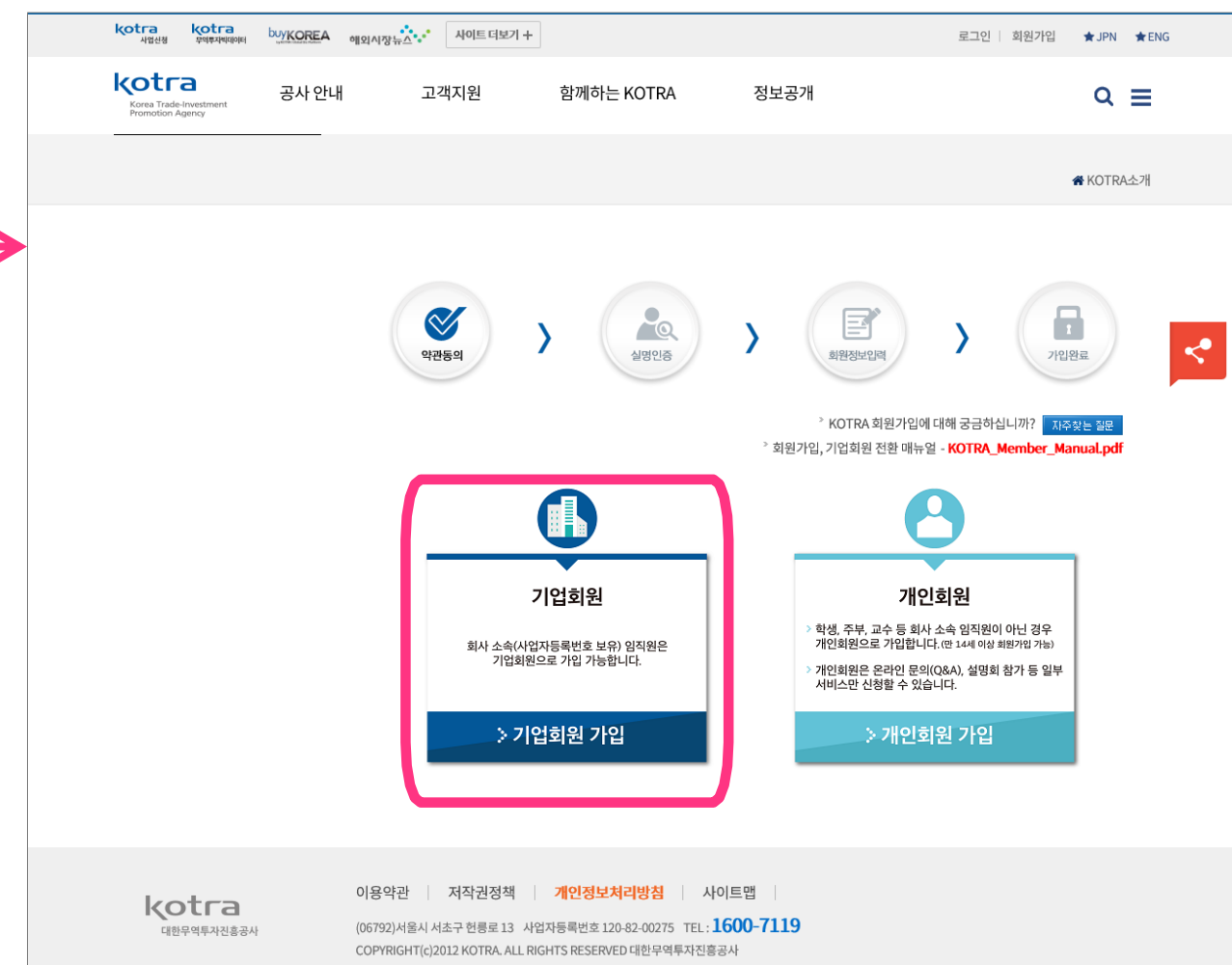
# 1. 상품을 등록하기 전에

buyKOREA seller에서 상품을 등록하기 전에 **KOTRA의 기업회원으로 가입하세요.**

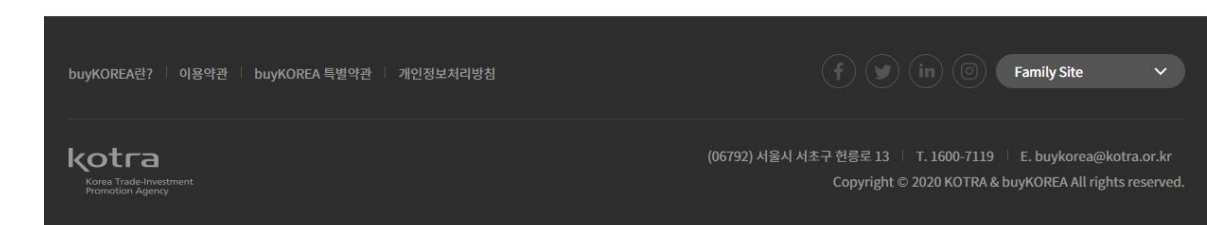
buyKOREA Seller ▶ Main



KOTRA 기업회원 가입하기



KOTRA 회원가입 (<http://www.kotra.or.kr>)

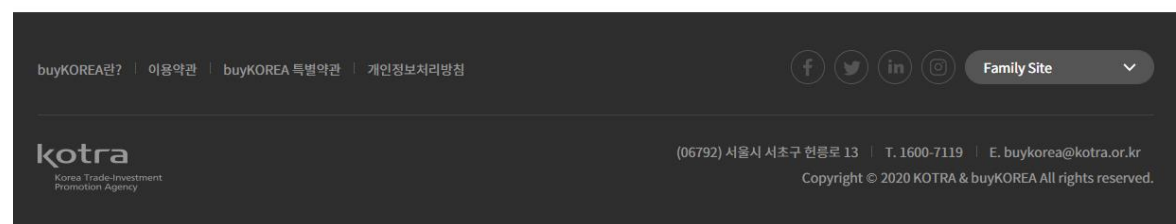
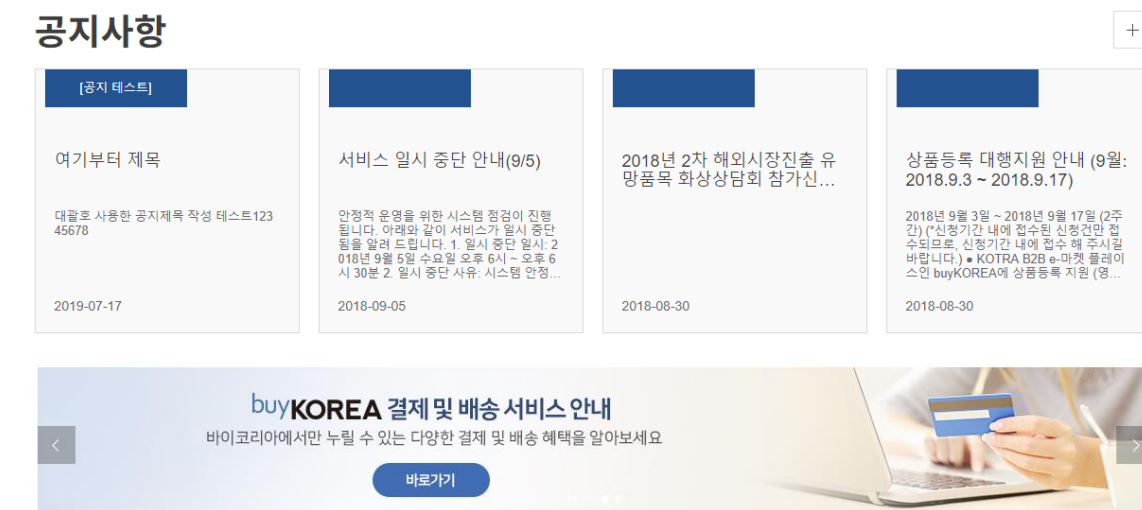
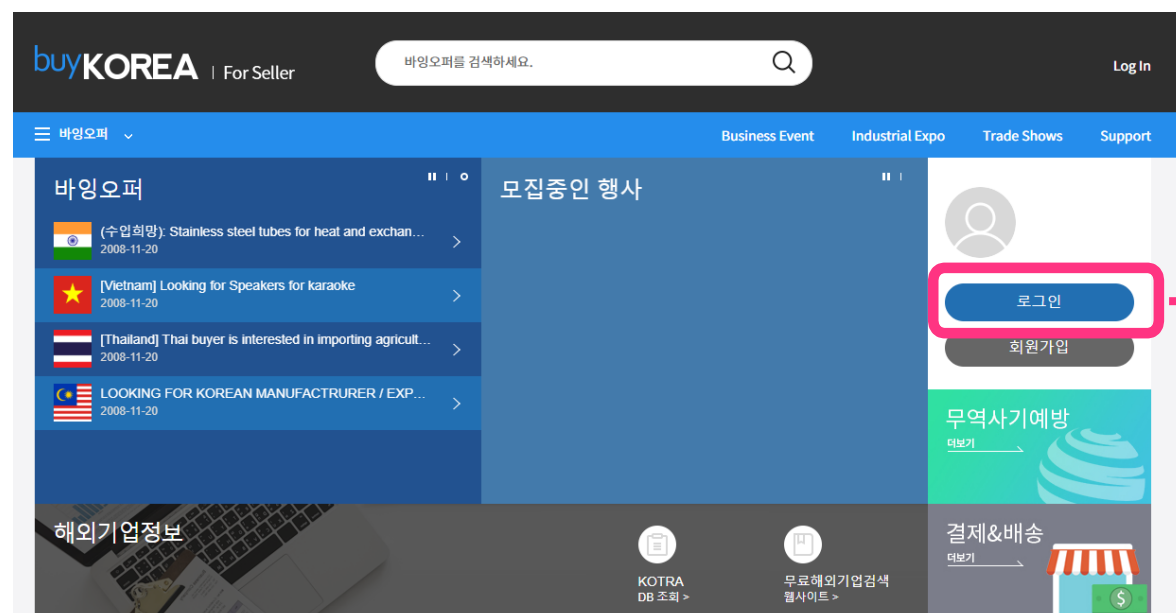


buyKOREA seller 사이트 (<http://www.buykorea.or.kr>)

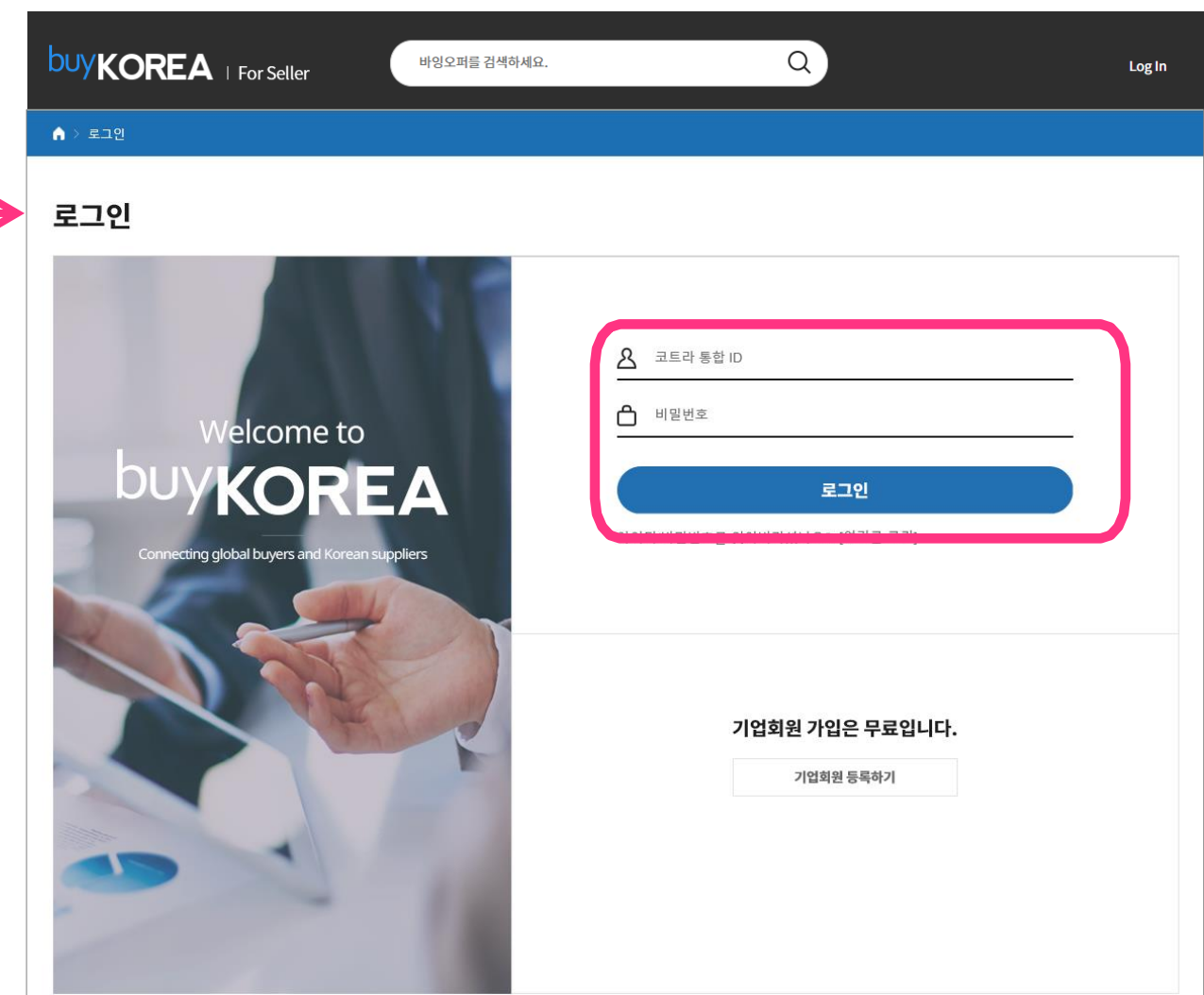
## 2. 상품 등록 화면 진입 (1)

- ① buyKOREA seller의 로그인 화면으로 진입하여  
KOTRA 기업회원 아이디와 비밀번호로 로그인합니다.

buyKOREA Seller ▶ Main



로그인

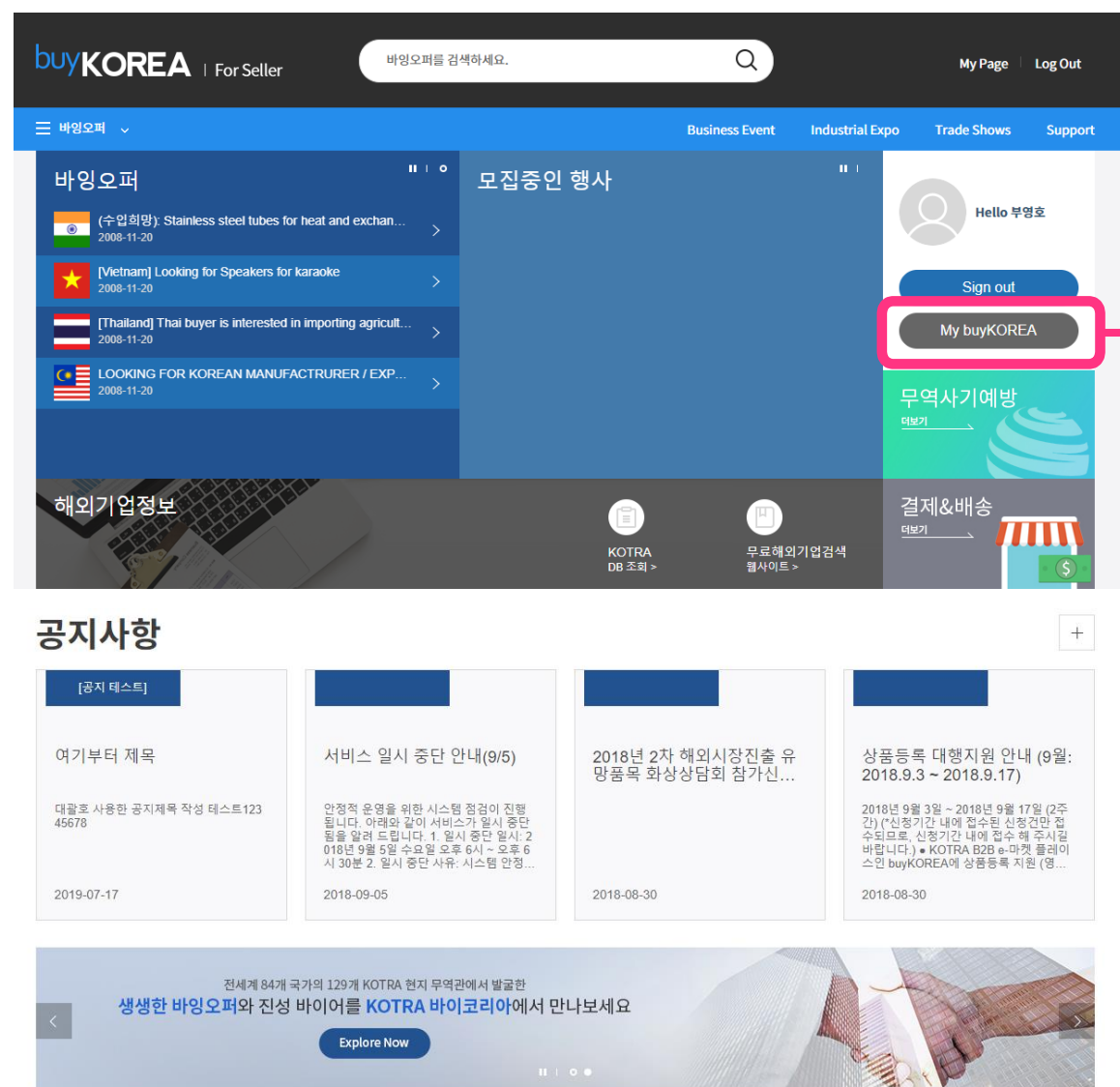


buyKOREA seller 사이트 (<http://www.buykorea.or.kr>)

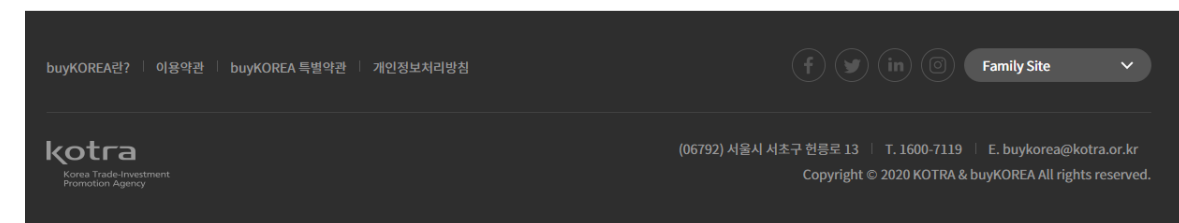
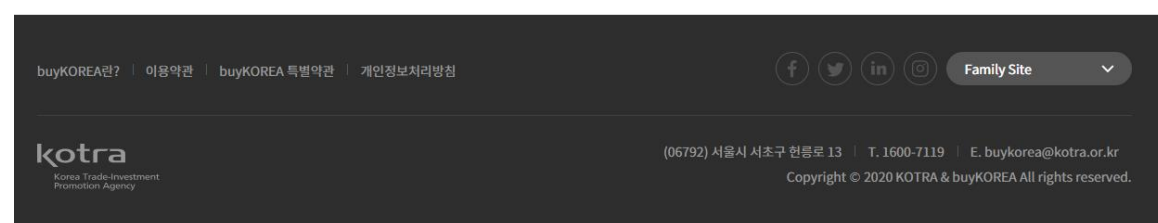
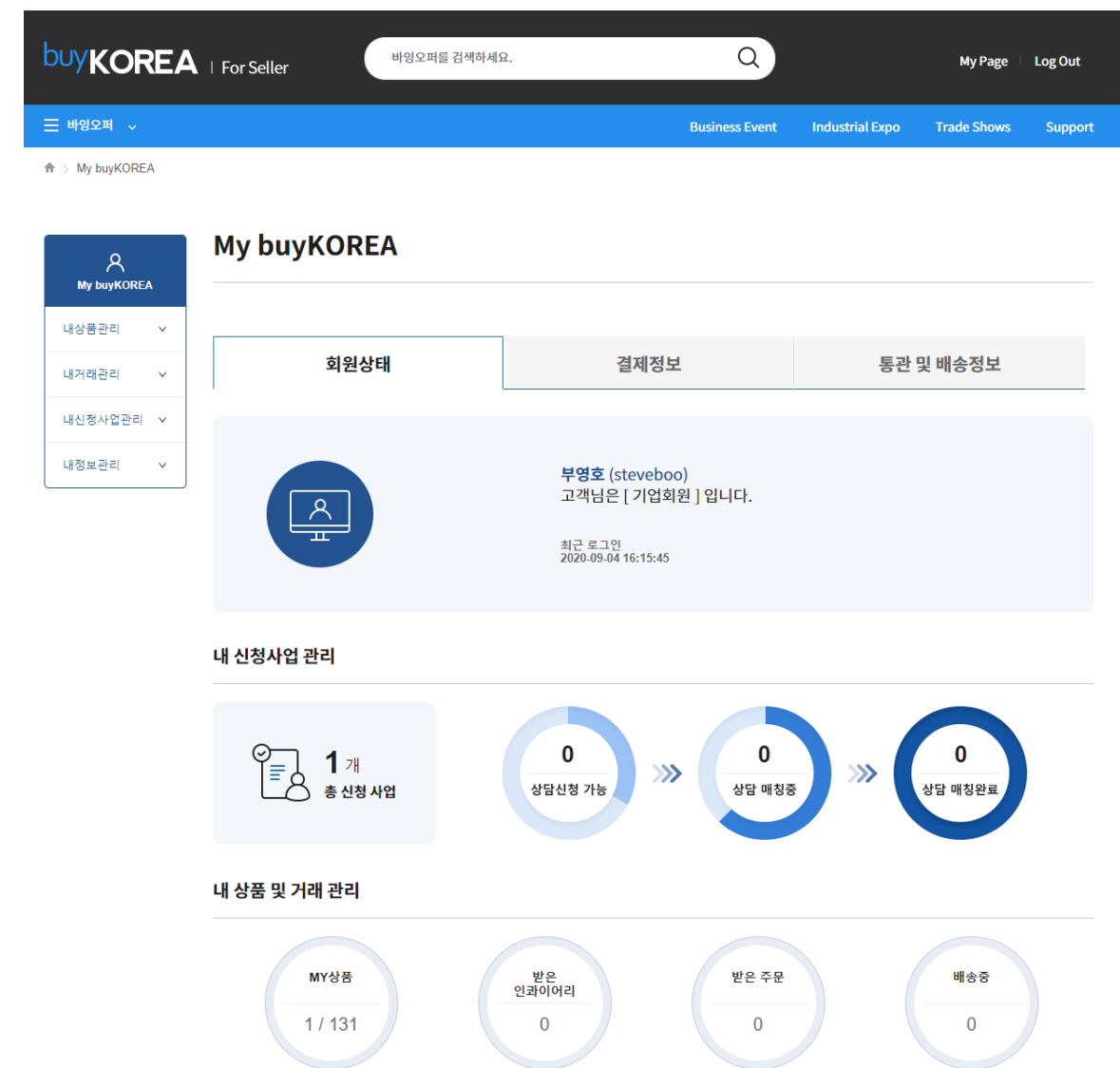
## 2. 상품 등록 화면 진입 (2)

② buyKOREA seller의 메인에서 My buyKOREA를 클릭하여  
My buyKOREA 화면으로 진입합니다.

buyKOREA Seller ▶ Main



My buyKOREA

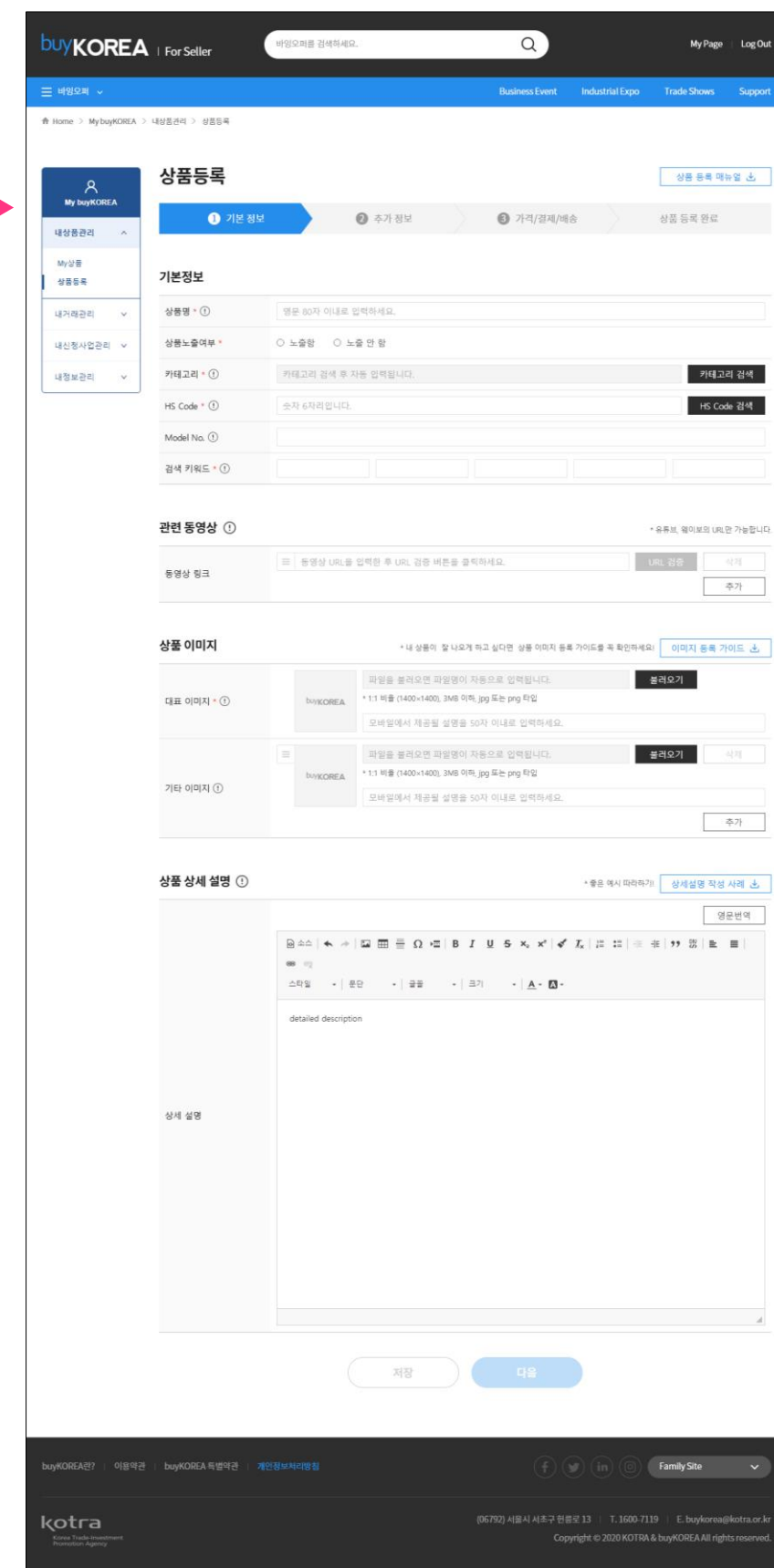
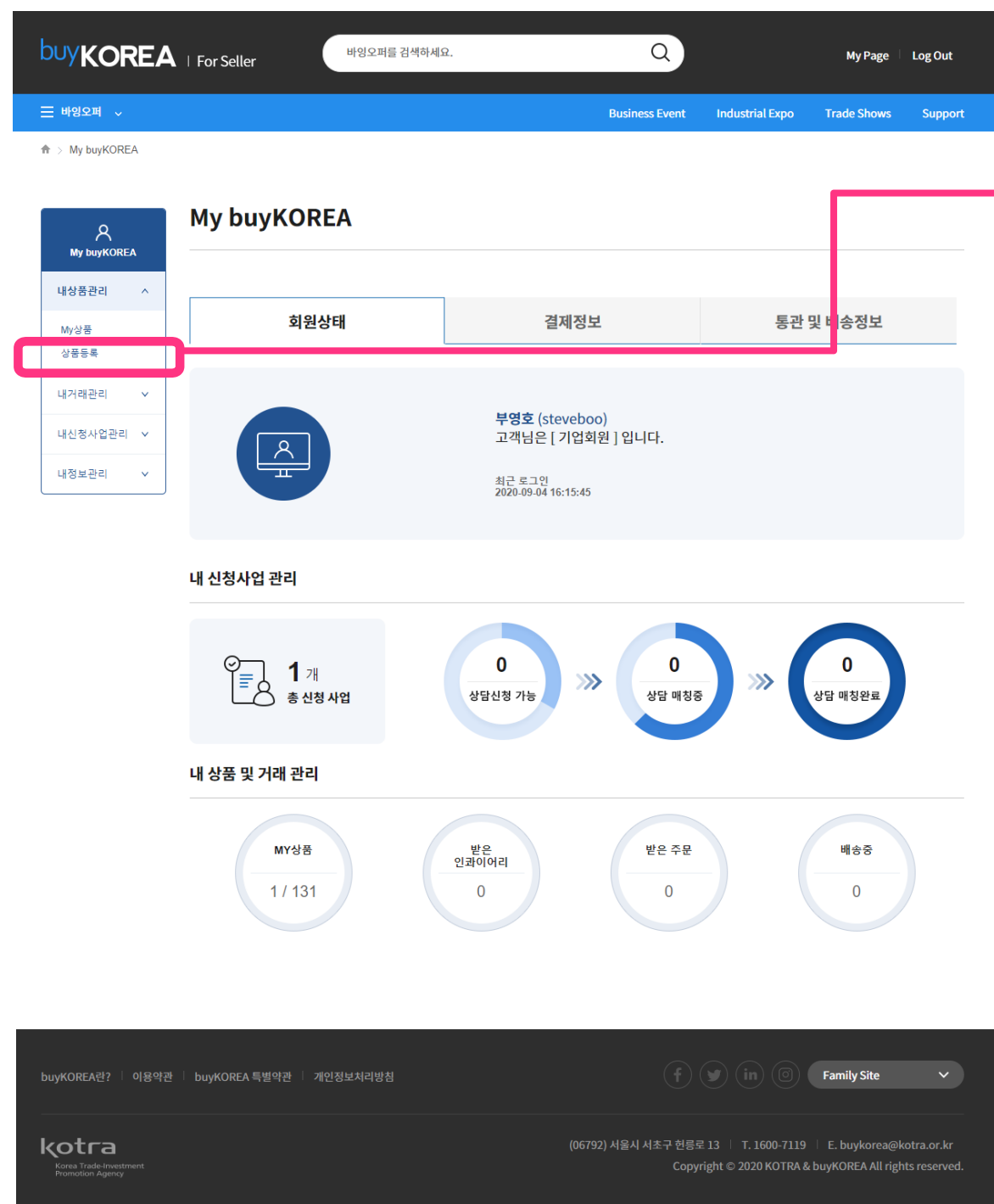


## 2. 상품 등록 화면 진입 (3)

③ My buyKOREA의 하위 메뉴인 상품 등록 메뉴를 클릭하여  
상품 등록 화면으로 진입합니다.

My buyKOREA

상품 등록



### 3. 상품 등록 프로세스 (1)

상품 등록 프로세스는 **기본정보**, **추가정보**, **가격/결제/배송**의 3단계로 진행됩니다.  
각 단계 별 중분류 항목은 아래와 같습니다.

#### STEP 1 기본 정보

- 기본 정보
- 관련 동영상
- 상품 이미지
- 상품 상세 설명

#### STEP 2 추가 정보

- 관련 자료
- 부가 정보

#### STEP 3 가격/결제/배송

- 가격 정보
- 결제 정보
- 배송 정보

등록 완료



# 3. 상품 등록 프로세스 (2)

## STEP 1 기본 정보

기본 정보, 관련 동영상, 상품 이미지, 상품 상세 설명 으로 구성되어 있습니다.

- STEP 1는 상품의 가장 기본이 되는 정보로, 관련 동영상을 제외한 모든 정보가 **필수 입력 항목**입니다.
  - 기본 정보 : 상품명, 카테고리, HS Code, Model No., 검색 키워드
  - 관련 동영상
  - 상품 이미지 : 대표 이미지, 기타 이미지
  - 상품 상세 설명
- STEP 1만 입력해도 상품 승인 요청이 완료됩니다.
- STEP 1의 필수항목을 모두 입력해야 상품 승인 요청 또는 다음 단계로 이동이 가능합니다.

buyKOREA | For Seller

비밀번호를 검색하세요.

My Page | Log Out

바임오피

Business Event | Industrial Expo | Trade Shows | Support

Home > My buyKOREA > 내상품관리 > 상품등록

상품등록 매뉴얼

My buyKOREA

내상품관리

My상품

상품등록

내거래관리

내신청사입관리

내정보관리

1 기본 정보

2 추가 정보

3 가격/결제/배송

상품 등록 완료

상품명 \* ①

영문 80자 이내로 입력하세요.

상품노출여부 \*

☐ 노출함 ☐ 노출 안 함

카테고리 \* ①

카테고리 검색 후 자동 입력됩니다.

카테고리 검색

HS Code \* ①

숫자 6자리입니다.

HS Code 검색

Model No. ①

검색 키워드 \* ①

관련 동영상 ①

\* 유튜브, 웨이보의 URL만 가능합니다.

동영상 링크

URL 검증

삭제

추가

상품 이미지

\* 내 상품이 잘 나오게 하고 싶다면 상품 이미지 등록 가이드를 꼭 확인하세요! 이미지 등록 가이드

대표 이미지 \* ①

buyKOREA

파일을 불러오면 파일명이 자동으로 입력됩니다.

1:1 비율 (1400x1400), 3MB 이하, jpg 또는 png 타입

모바일에서 제공될 설명을 50자 이내로 입력하세요.

불러오기

기타 이미지 ①

buyKOREA

파일을 불러오면 파일명이 자동으로 입력됩니다.

1:1 비율 (1400x1400), 3MB 이하, jpg 또는 png 타입

모바일에서 제공될 설명을 50자 이내로 입력하세요.

불러오기

삭제

추가

상품 상세 설명 ①

\* 좋은 예시 따라하기! 상세설명 작성 사례

영문번역

소스

스타일

문단

글꼴

크기

색상

detailed description

상세 설명

저장

다음

buyKOREA란? | 이용약관 | buyKOREA 특별약관 | 개인정보처리방침

f t in

Family Site

kotra

Korea Trade-Investment Promotion Agency

(06792) 서울시 서초구 원동로 13 | T. 1600-7119 | E. buykorea@kotra.or.kr

Copyright © 2020 KOTRA & buyKOREA All rights reserved.

### 3. 상품 등록 프로세스 (3)

#### STEP 2 추가 정보

관련 자료, 부가 정보로 구성되어 있습니다.

- STEP 2는 상품을 돋보일 수 있는 추가적인 정보를 입력하여 **상품의 경쟁력을 강화** 하고 바이어에 더욱 **효과적인 홍보**가 가능합니다.
  - ① 관련 자료 : 인증, HALAL, 특허, 트레이드마크, FTA, 카탈로그, 매뉴얼, 기타 자료
  - ② 부가 정보 : 제조국가, 생산 Capacity, 수상경력, 상품개요, 이 상품을 판매중인 다른 온라인 사이트
- STEP 2까지 입력한 후 상품 승인 요청 또는 다음 단계로 이동이 가능합니다.

buyKOREA | For Seller

바잉오퍼를 검색하세요.

My Page | Log Out

Business Event | Industrial Expo | Trade Shows | Support

Home > My buyKOREA > 내상품관리 > 상품등록

### 상품등록

상품 등록 매뉴얼 >

1 기본 정보 | 2 추가 정보 | 3 가격/결제/배송 | 상품 등록 완료

#### 관련 자료

인증 ①	권역 선택	국가 선택	인증 선택	선택
HALAL ①	권역 선택	국가 선택	선택	
특허 ①	특허명을 입력하세요.			파일을 불러오면 파일명이 자동으로 입력됩니다. 불러오기 삭제
				추가
트레이드마크 ①	트레이드마크명을 입력하세요.			파일을 불러오면 파일명이 자동으로 입력됩니다. 불러오기 삭제
				추가
FTA ①	권역 선택	국가 선택	선택	
카탈로그	파일을 불러오면 파일명이 자동으로 입력됩니다.			불러오기 삭제
				추가
매뉴얼	파일을 불러오면 파일명이 자동으로 입력됩니다.			불러오기 삭제
				추가
기타 ①	파일을 불러오면 파일명이 자동으로 입력됩니다.			불러오기 삭제
				추가

#### 부가 정보

제조국가 ①	국가 선택	국가 선택	국가 선택
	국가 선택	국가 선택	
생산 Capacity ①	생산 수량을 숫자로 입력하세요.	단위 선택	기간 선택
수상경력 ①	<input type="checkbox"/> IF <input type="checkbox"/> INDEX <input type="checkbox"/> PIN UP	<input type="checkbox"/> redden <input type="checkbox"/> ISO9001 <input type="checkbox"/> ieco	<input type="checkbox"/> IDEA <input type="checkbox"/> WA <input type="checkbox"/> ISO22000 <input type="checkbox"/> GOOD DESIGN <input type="checkbox"/> AA <input type="checkbox"/> ISO14001
상품 개요 ①	영문 00자까지 입력 가능합니다.		
이 상품을 판매중인 다른 온라인 사이트 ①	스토어 이름을 입력하세요.	URL은 상품상세경로까지 포함하여 입력하세요.	URL 검증 삭제
			추가

이전 저장 다음

buyKOREA란? | 이용약관 | buyKOREA 특별약관 | 개인정보처리방침

Family Site

kotra  
Korea Trade-Investment  
Promotion Agency

(06792) 서울시 서초구 원로로 13 | T. 1600-7119 | E. buykorea@kotra.or.kr  
Copyright © 2020 KOTRA & buyKOREA All rights reserved.

### 3. 상품 등록 프로세스 (4)

#### STEP 3 가격/결제/배송

가격 정보, 결제 정보, 배송 정보로 구성되어 있습니다.

- STEP 3는 바이어의 실질적 구매 행위와 직결되는 정보입니다.
  - ① 가격 정보: 최소 거래수량, 구간별 가격
  - ② 결제 정보: 견적 요청 허용 여부, KOPS 결제 허용 여부, PayPal 결제 허용 여부
  - ③ 배송 정보: 선정 예정 지역, 배송 소요 예상 기간, 운송 방식, 운송 조건
- STEP 3까지의 모든 정보를 성실히 입력하여, 상품에 대한 이해는 물론, 구매로 이어지는 신뢰도를 향상시킬 수 있습니다.

The screenshot shows the '상품등록' (Product Registration) page for a seller on the buyKOREA platform. The page is divided into three main sections: '가격 정보' (Price Information), '결제 정보' (Payment Information), and '배송 정보' (Delivery Information). The '가격 정보' section includes fields for '최소 거래 수량' (Minimum Order Quantity) and '가격' (Price) with options for '단위 선택' (Unit Selection) and 'USD' currency. The '결제 정보' section includes checkboxes for '견적 요청 허용 여부' (Allow Request for Quote), 'KOPS 결제 허용 여부' (Allow KOPS Payment), and 'PayPal 결제 허용 여부' (Allow PayPal Payment). The '배송 정보' section includes fields for '선정 예정 지역' (Selected Area), '배송 소요 예상 기간' (Estimated Delivery Period), and '운송 방식' (Shipping Method) with checkboxes for '해상' (Maritime), '항공' (Air), and '복합운송' (Multi Modal). At the bottom, there are buttons for '이전' (Previous) and '완료' (Complete). The footer contains the kotra logo, contact information, and copyright notice.

## 4. 상품 등록 화면 구성

상품 등록 화면은 크게 4개의 영역으로 구성됩니다.

### ① 타이틀 영역

상품 등록 화면 타이틀을 표시하고, [상품 등록 매뉴얼]을 다운로드할 수 있습니다.

### ② 진행 단계 확인 영역

진행 단계를 시각적으로 표시하고, 이미 작성한 단계의 탭을 클릭하면 해당 단계로 이동할 수 있습니다.

### ③ 정보 입력 영역

단계별 정보를 입력할 수 있습니다.

### ④ 기능 버튼 영역

이전: 이전 단계로 이동할 수 있습니다.

저장: 현재 단계까지 저장하고 상품 승인 요청을 진행합니다.

다음: 다음 단계로 이동할 수 있습니다.

The screenshot shows the '상품등록' (Product Registration) interface. It is divided into four main sections as indicated by the numbered callouts:

- 1. 타이틀 영역 (Title Area):** Located at the top, it includes the title '상품등록' and a link to '상품 등록 매뉴얼' (Product Registration Manual).
- 2. 진행 단계 확인 영역 (Progress Step Confirmation Area):** A horizontal bar below the title showing the progress of the registration process. It includes steps: '1 기본 정보' (Basic Information), '2 추가 정보' (Additional Information), '3 가격/결제/배송' (Price/Payment/Delivery), and '상품 등록 완료' (Product Registration Complete).
- 3. 정보 입력 영역 (Information Input Area):** The main area for entering product details. It is divided into two sub-sections:
  - 관련 자료 (Related Information):** Includes fields for '인증' (Certification), 'HALAL', '특허' (Patent), '트레이드마크' (Trademark), 'FTA' (Free Trade Agreement), '카탈로그' (Catalog), '매뉴얼' (Manual), and '기타' (Other). Each field has a dropdown menu for '권역 선택' (Area Selection) and '국가 선택' (Country Selection), and a '선택' (Select) button.
  - 부가 정보 (Additional Information):** Includes fields for '제조국가' (Country of Origin), '생산 Capacity' (Production Capacity), '수상경력' (Award History), '상품 개요' (Product Overview), and '이 상품을 판매중인 다른 온라인 사이트' (Other online sites selling this product). Each field has a dropdown menu for '국가 선택' (Country Selection) and a '선택' (Select) button.
- 4. 기능 버튼 영역 (Function Button Area):** Located at the bottom, it includes three buttons: '이전' (Previous), '저장' (Save), and '다음' (Next).

## Ⅱ 상품 등록 1단계

---

1. 기본 정보
2. 관련 동영상
3. 상품 이미지
4. 상품 상세 설명
5. 기능 버튼

# 1. 기본 정보 1) 상품명

상품명은 필수 항목입니다.

상품의 특징을 표현하여 영문 80자 이내로 작성하세요.

상품명 \* ⓘ

영문 80자 이내로 입력하세요.



상품명 \* ⓘ

Fully hydraulic breaker

# 1. 기본 정보 2) 상품 노출 여부

상품 노출 여부는 필수 항목입니다.

상품 승인 완료 후 상품을 Buyer Site에 즉시 노출하고 싶다면 '노출함'으로 설정합니다.

상품노출여부 \*

☐ 노출함

☐ 노출 안 함



상품노출여부 \*

☒ 노출함

☐ 노출 안 함

# 1. 기본 정보 3) 카테고리

카테고리는 **필수 항목**입니다.

정확한 카테고리 선택은 바이어가 상품을 검색하는데 도움이 됩니다.

카테고리 선택 팝업에서 카테고리를 선택하면 입력 영역에 자동으로 출력됩니다.

카테고리 \* !

카테고리 검색 후 자동 입력됩니다.

카테고리 검색



**Category Select**

Search Clear Select

Apparel & Textiles	Baby Bathing	Baby Bathtubs & Bath Seats
Baby Toddler	Baby Clothing	Shower Visors
Beauty & Personal Care	Baby Gift Sets	
Business Services	Baby Health	
Chemicals & Rubber, Plastics	Baby Safety	
Computer Hardware & Software	Baby Supplies	
Construction & Equipments	Baby Toys & Activity Equipment	
Consumer Electronics	Baby Transport Accessories	
Electrical Equipment & Compoone	Baby Transport	

관심품목	주석	삭제
Baby Toddler > Baby Bathing > Shower Visors		X

Apply Close



카테고리 \* !

Baby Toddler > Baby Bathing > Shower Visors

카테고리 검색



# 1. 기본 정보 4) HS Code (1)

HS Code는 필수 항목입니다.

HS Code를 입력하는 방법은 아래와 같습니다.

1. 카테고리 선택으로 자동으로 입력됩니다.

카테고리 \* !

카테고리 검색 후 자동 입력됩니다.

카테고리 검색

HS Code \* !

숫자 6자리입니다.

HS Code 검색

Category Select

Search

Clear

Select

Apparel & Textiles

Baby Toddler

Beauty & Personal Care

Business Services

Chemicals & Rubber, Plastics

Computer Hardware & Software

Construction & Equipments

Consumer Electronics

Electrical Equipment & Components

Baby Bathing

Baby Clothing

Baby Gift Sets

Baby Health

Baby Safety

Baby Supplies

Baby Toys & Activity Equipment

Baby Transport Accessories

Baby Transport

Baby Bathtubs & Bath Seats

Shower Visors

관심품목

주석

삭제

Baby Toddler > Baby Bathing > Shower Visors

X

Apply

Close

카테고리 \* !

Baby Toddler > Baby Bathing > Shower Visors

카테고리 검색

HS Code \* !

123456

HS Code 검색

# 1. 기본 정보 4) HS Code (2)

HS Code는 필수 항목입니다.

HS Code를 입력하는 방법은 아래와 같습니다.

2. HS Code 검색 후 선택하면 자동으로 입력 됩니다.

HS Code \* !

숫자 6자리입니다.

HS Code 검색

Search HS Code

HS Code Navigation supported by Korea Customs Service

HS Code - Enter searching keywords or 4-digit HS code.

baby

Search

[Search results]

[Category] Electronics, Computers & Telecommunication > Measurement, Control & Analysis Instruments > Measuring Instruments

HS CODE [842310] Chapter 84 Nuclear reactors, boilers, machinery and mechanical appliances; parts thereof > Weighing machinery (excluding balances of a sensitivity of 5cg or better), including weight operated counting or checking machines; weighing machine weights of all kinds. > Personal weighing machines, including baby scales; household scales

[Category] Sports, Hobbies & Toys > Riding Toys > Riding Toys

HS CODE [871500] Chapter 87 Vehicles other than railway or tramway rolling-stock, and parts and accessories thereof > Baby carriages and parts thereof. > Baby carriages and parts thereof.

HS Code \* !

642310

HS Code 검색

# 1. 기본 정보 4) HS Code (3)

HS Code는 필수 항목입니다.

HS Code를 입력하는 방법은 아래와 같습니다.

3. 직접 입력할 수 있습니다.

HS Code \* ⓘ 숫자 6자리입니다. HS Code 검색

↓

HS Code \* ⓘ 123456 HS Code 검색

\* HS Code 관련 문의: 관세청(1577-8577)

\* 검색된 관련 HS Code가 상이한 경우 직접 입력 가능합니다.

\* 서비스(무형상품)의 경우 HS Code를 특정할 수 없으므로 HS Code 미 조회시 '000000'으로 입력하세요.

# 1. 기본 정보 5) Model No.

Model No.는 상품의 모델 넘버 또는 브랜드명, 대표 키워드를 영문 또는 숫자로만 작성하세요.

Model No. ⓘ



Model No. ⓘ

Baby Wash 0001

# 1. 기본 정보 6) 검색 키워드

검색 키워드는 **필수 항목**입니다.

상품 검색에 사용될 키워드는 5개까지 입력 할 수 있습니다.

한 칸에 한 단어씩 입력하세요.

검색 키워드 \* ⚠



검색 키워드 \* ⚠




Baby

Baby body wash

Bath time

## 2. 관련 동영상

관련 동영상을 등록하면 상세 화면에서 상품 이미지보다 우선해서 보여집니다.  
유튜브, 웨이보의 동영상만 최대 2개까지 등록 가능합니다.

동영상 링크	<div>≡ 동영상 URL을 입력한 후 URL 검증 버튼을 클릭하세요.</div> <div>URL 검증</div> <div>삭제</div> <div>추가</div>
↓	
동영상 링크	<div>≡ <a href="http://www.youtube.com/watch?v=xXcnV2el6_Y">http://www.youtube.com/watch?v=xXcnV2el6_Y</a></div> <div></div> <div>URL 검증</div> <div>삭제</div> <div>추가</div>
↓	
동영상 링크	<div>≡ <a href="http://www.youtube.com/watch?v=xXcnV2el6_Y">http://www.youtube.com/watch?v=xXcnV2el6_Y</a></div> <div></div> <div>URL 검증</div> <div>삭제</div> <div>≡ <a href="http://www.youtube.com/watch?v=xXcnV2a7ie_Y">http://www.youtube.com/watch?v=xXcnV2a7ie_Y</a></div> <div></div> <div>URL 검증</div> <div>삭제</div>

\* 유튜브의 경우 영상 하단 [공유]버튼내 짧은 URL을 입력하여야 합니다.

### 3. 상품 이미지 1) 규격

상품 이미지는 가로세로 비율이 1:1인 **정사각형** 이미지가 기본입니다.

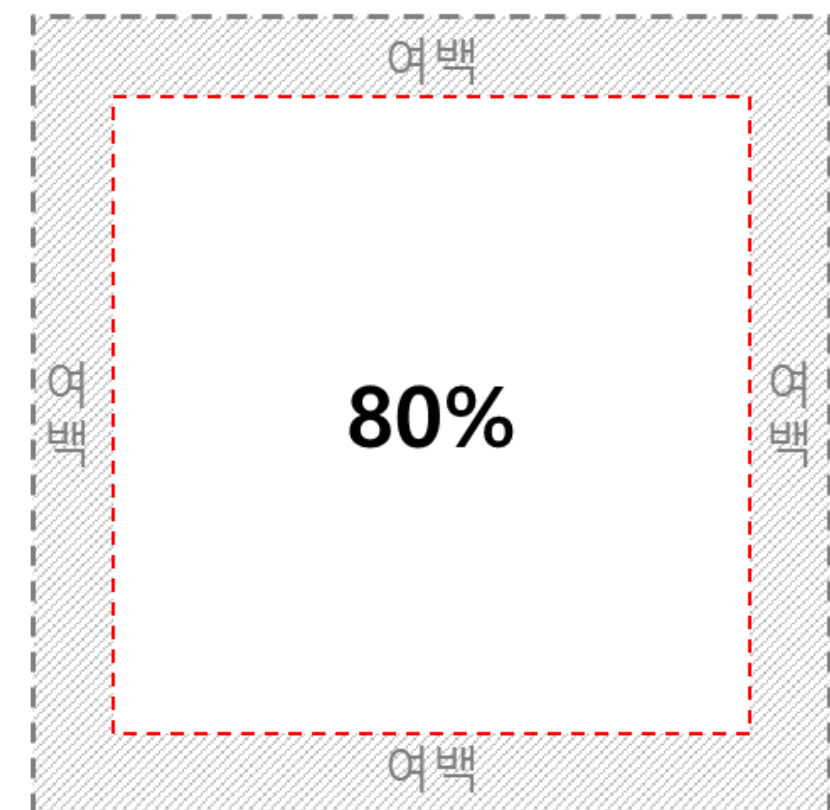
정사각형 이미지  
**필수**

크기 1,400×1,400px  
(1:1 비율)

용량 최대 3MB

형식 jpg 또는 png

이미지 배율  
흰 배경 사용시  
권고



### 3. 상품 이미지 2) 구성

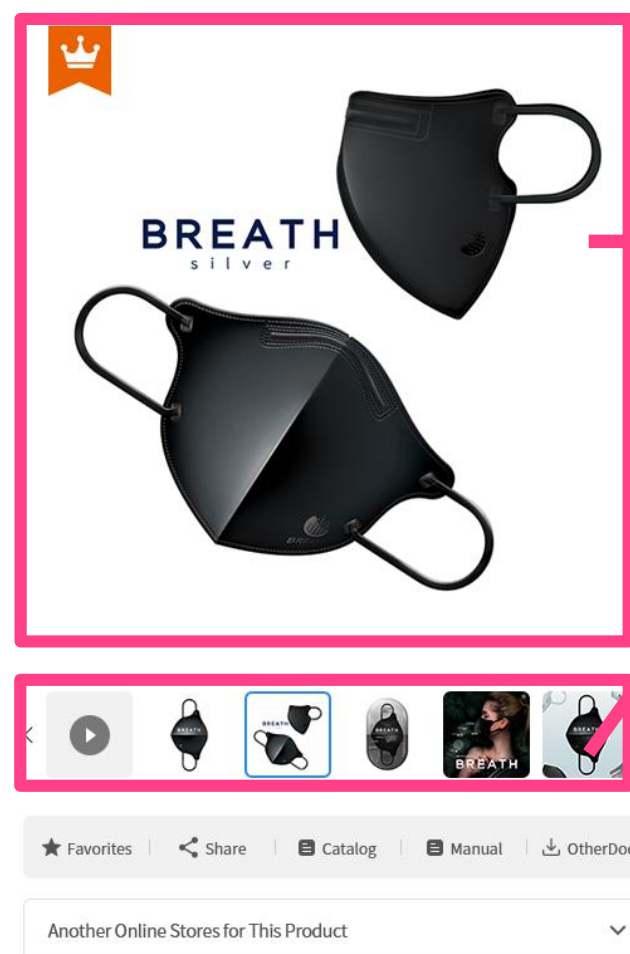
상품 이미지는 대표 이미지와 기타 이미지로 구성 됩니다.

상품을 대표하는 이미지 1장을 대표 이미지에, 그 외 추가할 상세 이미지는

기타 이미지에 등록

합니다.

[Buyer Site에 노출]



[Seller Site에서 등록]

상품 이미지

\* 내 상품이 잘 나오게 하고 싶다면 상품 이미지 등록 가이드를 꼭 확인하세요! [이미지 등록 가이드](#)

대표 이미지 * ❶	<div>buyKOREA</div> <div>파일을 불러오면 파일명이 자동으로 입력됩니다. <a href="#">불러오기</a></div> <div>* 1:1 비율 (1400×1400), 3MB 이하, jpg 또는 png 타입</div> <div>모바일에서 제공될 설명을 50자 이내로 입력하세요.</div>
기타 이미지 ❷	<div><div>≡</div>buyKOREA</div> <div>파일을 불러오면 파일명이 자동으로 입력됩니다. <a href="#">불러오기</a> <a href="#">삭제</a></div> <div>* 1:1 비율 (1400×1400), 3MB 이하, jpg 또는 png 타입</div> <div>모바일에서 제공될 설명을 50자 이내로 입력하세요.</div>

[추가](#)

\* e카탈로그생성시,대표 이미지와기타이미지 1,2,3까지만노출됩니다.



### 3. 상품 이미지 3) 대표 이미지


대표 이미지는 **필수 항목**입니다.

대표 이미지는 사이트 전반에 노출되며, 상품의 첫인상을 좌우하게 됩니다.

반드시 가이드를 준수하여 제작 및 등록하시기 바랍니다.

대표 이미지 * !	buyKOREA	파일을 불러오면 파일명이 자동으로 입력됩니다. * 1:1 비율 (1400×1400), 3MB 이하, jpg 또는 png 타입	불러오기
모바일에서 제공될 설명을 50자 이내로 입력하세요.			

↓

대표 이미지 * !		Main01.jpg * 1:1 비율 (1400×1400), 3MB 이하, jpg 또는 png 타입	불러오기
100% fresh tomatoes aged 15 hours			

### 3. 상품 이미지 4) 기타 이미지

상품에 대한 이해와 사용에 도움이 되는 이미지를 기타 이미지로 등록하세요.  
추가 버튼을 클릭하여 **최대 5개까지** 등록 가능합니다.

기타 이미지 !

☰

buyKOREA

파일을 불러오면 파일명이 자동으로 입력됩니다.

불러오기

삭제

\* 1:1 비율 (1400×1400), 3MB 이하, jpg 또는 png 타입


모바일에서 제공될 설명을 50자 이내로 입력하세요.

추가

↓

기타 이미지 !

☰



Sub01.png


불러오기

삭제

\* 1:1 비율 (1400×1400), 3MB 이하, jpg 또는 png 타입

Proper concentration

☰



Sub02.png


불러오기

삭제

\* 1:1 비율 (1400×1400), 3MB 이하, jpg 또는 png 타입

It goes well with any dish.

☰



Sub03.png

불러오기

삭제

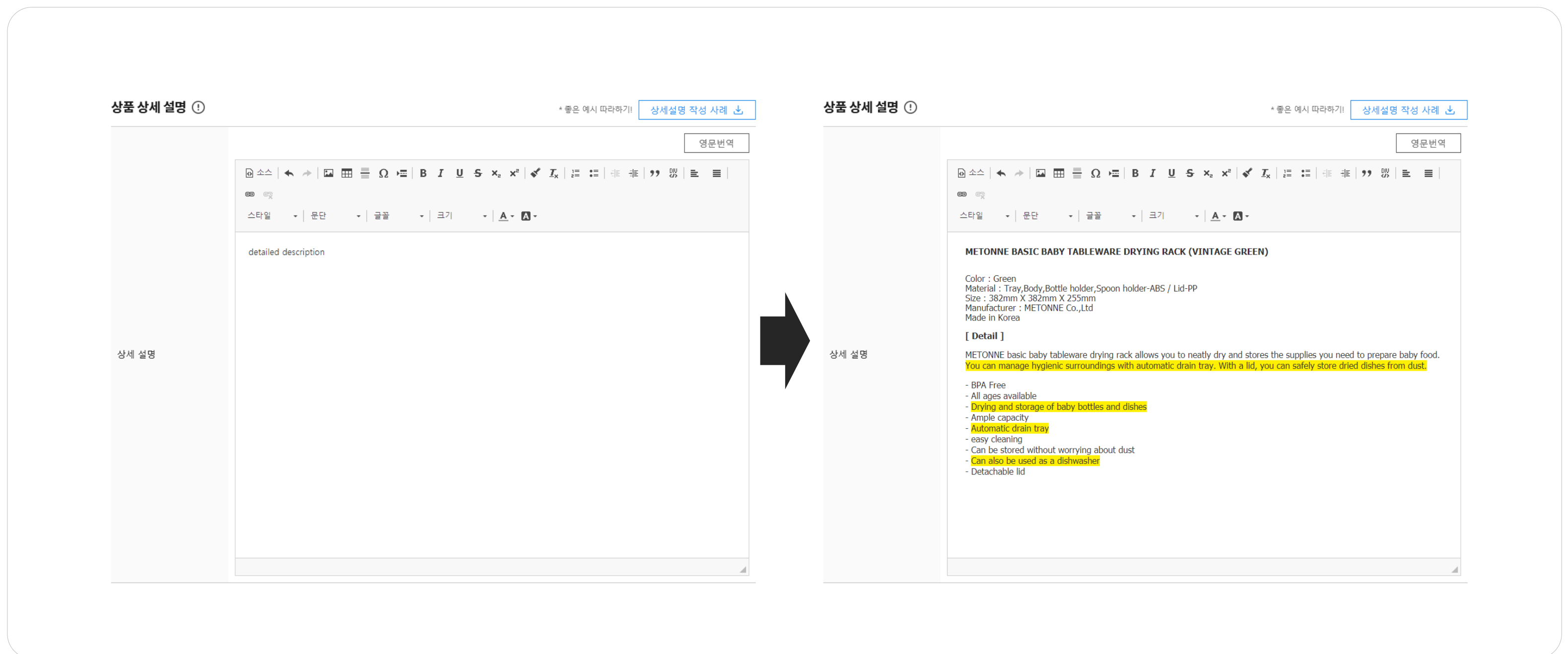
\* 1:1 비율 (1400×1400), 3MB 이하, jpg 또는 png 타입

100% Korean tomatoes

추가

## 4. 상품 상세 설명 1) 작성 방법

상품에 대한 직접적이고 상세한 설명을 제공할 수 있습니다.  
기업 정보나 판매하고 있는 다른 제품의 홍보 등과 같이  
이 상품과 무관한 정보는 고객의 관심을 저해할 수 있으니 지양하시기 바랍니다.



- \* 상세 설명 및 포함된 이미지는 영문으로 작성하세요
- \* 영문이 작성된 후 제2외국어 및 국문 병기를 추가하실 수 있습니다.
- \* 최소 5줄 이상은 작성하시기 바랍니다
- \* 구글엔진 등 검색에 최대한 노출될 수 있도록 이미지만으로 구성된 설명보다는 텍스트를 필수적으로 입력하는 것을 권장합니다.

## 4. 상품 상세 설명 2) 작성 사례 (1)

### CASE1. 텍스트로 구성하는 경우

- 타이틀 글씨는 일반내용의 글씨보다 크고 두껍게 표현해 보세요.
- 내용 중 분류가 필요한 항목에는 '-', ※, • 등과 같은 특수기호나 불릿 등으로 구분하여 표기해 보세요.
- 강조하고 싶은 문장에는 색깔을 이용해 보세요.
- 내용을 모두 붙여 쓰지 마시고 위 아래 간격을 표현해 보세요.

#### Recycled PET /Polyester Staple Fiber

\*Denier: 1.5D~25D (as per customer requirement)

\*Length: 32mm~102mm

\*Color: Black&White

#### [Company Introduction]

Our company is called HYUNSUNG CO., Ltd based in Daegu, South Korea.

We are the developers of various fiber materials such as Polyester Staple Fiber and Hollow Conjugated Fiber by using conjugate chips, PET pallet chips, and PET flakes through its latest facilities.

We currently manufacture and supply fibers to meet the needs of the customer in a wide range of fields including automobiles, textiles, furniture and interior design in Korea and abroad.

Our monthly production volume is more than 3,000t, and HYUNSUNG is one of the leaders in the domestic fiber industry. Since we operate an in-house quality research institute, it can produce more stable and improved quality fiber compared to the other companies. Also, products are produced with higher quality through the latest facility.

We can offer the best price with the best quality!

#### Specifications

**Denier** : 1.5D ~ 25D (as per customer requirement)

**Length** : 32mm ~ 102mm (as per customer requirement)

**Packing** : Standard 300Kg or on-demand

**Pattern** : Silicone, Non-siliconized

**Grade** : Virgin, Semi-Virgin, Super-A, Normal

**Color** : Black / White

**Production Capacity** : 3,000MT per month

**MOQ** : 24 tons/40FTHQ

**Place of Origin** : South Korea

**Loading Port** : Busan, South Korea

**Incoterms** : Negotiable

**Payment** : T/T or L/C at sight

**Test Report** : Available

**Free Sample** : Available

**Factory Inspection** : Available

#### METONNE BASIC BABY TABLEWARE DRYING RACK (VINTAGE GREEN)

Color : Green

Material : Tray,Body,Bottle holder,Spoon holder-ABS / Lid-PP

Size : 382mm X 382mm X 255mm

Manufacturer : METONNE Co.,Ltd

Made in Korea

#### [ Detail ]

METONNE basic baby tableware drying rack allows you to neatly dry and stores the supplies you need to prepare baby food.

You can manage hygienic surroundings with automatic drain tray. With a lid, you can safely store dried dishes from dust.

- BPA Free
- All ages available
- Drying and storage of baby bottles and dishes
- Ample capacity
- Automatic drain tray
- easy cleaning
- Can be stored without worrying about dust
- Can also be used as a dishwasher
- Detachable lid




## 4. 상품 상세 설명 2) 작성 사례 (2)

### CASE2. 이미지로 구성하는 경우

- 이미 제작된 이미지 자료가 있다면 상세 설명에 활용해 보세요.
- 카탈로그의 내용 중, 상품의 스펙에 대한 내용을 옮겨 담아도 좋습니다.
- 단, 찌그러진 이미지, 저화질의 이미지, 복잡한 이미지는 상품에 대한 신뢰를 저해할 수 있으니 확인 후 사용하세요.

**Body Fit Cooling Lotion**  
Refreshing Body Cooler



#OneDayFinishCoolingLotion #PerfectFit #MoistureSoothingLotion

**POINT1**  
**REFRESHING**  
Refreshing coolness on your fatigued body

**POINT2**  
**LINE-FIT**  
Customized cooler made for your specific line

**POINT3**  
**DAILY-LOTION**  
Finishing lotion for dry body

**PRODUCT INFO**

Light application on your body with refreshing cooling sensation  
**Refreshing body cooler**  
Menthol and camper provides a subtle cooling sensation on a heavy and fatigued body and delivers a refreshing effect.

**Vitality aroma lotion that restores red and bumpy bodylines**  
Juniper and lemongrass leaf oil removes unnecessary impurities in the skin, restores your unique body line, and helps form firm skin.

**Daily soothing lotion that removes heat and fills with moisture**  
A daily body lotion containing wine extract that soothes sensitive and dry skin while also supplying rich moisture to help make a moisturized body.

**MAIN INGREDIENTS**

Smooth and light body line, **Menthol**  
Menthol, which provides a refreshing cooling sensation on the skin, makes the body feel lighter, tightens loose skin, and creates a firm body line.

Camper	Lemongrass leaf oil	Wine extract
Increases skin vitality Tightening effect	Removes skin impurities Skin purification & tightening	Skin soothing Moisture supply

**TEXTURE**

**Feel**  
The lightly absorbing, moisturizing cream texture immediately adheres onto the skin with a subtle cooling sensation and creates a light, yet smooth body.

**Type**  
Soft and moisturizing cream type

**HOW TO USE**


Apply a moderate amount of the finishing lotion on the desired area and let absorb.

**Beauty TIP**

- Use with "Phymongse Liberty" to increase cooling synergy effects.
- Can be used as a soothing lotion for sunburns caused by scorching sunlight.
- Use after exercising to help relieve muscle tension.

Safe All-In-One Shampoo Available from Babies to Adults  
**BEBE CALIN BABY CARE**  
[ BEBE CALIN Body Wash & Shampoo ]



 Jibu Cosmetic Certification
  Patented Fermentation extracts
  97% Plant-Derived Ingredients

 Skin Irritation test completed
  Six Parabens Free
  Containing Jibu Lava Squalene

Parents all over the world definitely try to protect their **precious babies' skin**.

**Bebe calin**


Bebe Calin means, "love and hug a baby". In French, it is clean cosmetics made by natural prescription with health of parents who want to protect their precious babies from external stimulation.

UNIQUE established-UNIQUE Fermentation Research Institute to research products for baby in a clean island, Jeju-do and launched a home-scenting spa care brand, **Bebe Calin** with parent's hearts. We make cosmetics with a belief that every child in the world is ours.

body wash & shampoo  
Protect our babies' healthy and clean skin using BEBE CALIN's products now!

How should I care about my baby's sensitive skin?  
Body wash is used everyday!  
It might enter a baby's mouth while bathing!  
Therefore, it will be safe if it contains essential ingredients!

**CHECK!** every ingredient contained in BEBE CALIN!  
It is ok for babies who are sensitive on stimulation to use!  
Feel safe because it received EWG green grade that is reliable to use! \*EWG pertains.

 Jeju Mangrove Snake Gourd and Jeju Tangerine Peel do not give a stimulus to sensitive skin and form moist moisture barriers.
  It contains Coco-Betaine derived from coconut oil. It stimulates babies' sensitive scalp and skin to the minimum and ensures a clear washing effect!

Every Ingredient of BEBE CALIN's Wash  
Purified water, Coco-Betaine, Jeju tangerine peel extracts, glycerin, 1,2-Hexanediol, decyl glucoside, Polycarbonyum-10, perfume, Sodium Lauryl Sulfate, Sodium Chloride, Triethanolamine, Sodium EDTA, Sodium Citrate, Hydroxyethylcellulose, Jeju Mangrove Snake Gourd Root Extracts, Arginine.

**Six Free of BEBE CALIN!**

Six Parabens Free!  
"Take a look at safe and clean baby cosmetics completely excluding skin harmful ingredients."

Methyl 4-hydroxybenzoate, Ethylparaben, Isopropylparaben, Propyl 4-hydroxybenzoate, Isobutylparaben


**Skin Irritation Test Completed!**  
Research Agency : PKK Clinical Trial Research Institute  
Duration : 2019.06.03-06.05  
Research No. : PKK-19023-112R  
Result : Proved two types of products from BEBE CALIN non-allergenic (unstimulated).

**BEBE CALIN's Secret made in Clean Jeju!**

Include 'Jeju Fermented Vinegar' from a clean area!

A secret of BEBE CALIN's rapid skin absorption is volcano natural cave in Jeju!

**Super Dried Air Compressor**



Model no. 3S-DAC90

Description	
1	Oil-less Air Compressor
2	Fin Coil type Air Cooler
3	Automatic Water Separator
4	Auto Drain-Bacteria Filter
5	Artificial Intelligent clean-air generator
6	Dual operation Air Drier
7	Pressure controller
8	Aluminum storage Tank


**Our Process**

```

    graph LR
      A[Air Compression] --> B[Air Cooling]
      B --> C[Automatic Water separation]
      C --> D[Removed Germ]
      D --> E[Aluminum Storage tank]
      E --> F[Dual operation Air drying]
      F --> A
    
```

**3S Medical**

**Indirect Speaker Selector PS-9616i**



**Features**

- Easy to operate speakers with each switch, a GROUP switch and a ALL switch
- Device to control speakers indirectly by combining a Matrix (PX-9600)
- Remote control terminals : ALL, Group1, Group2
- 16CH Speaker Selector : ALL, Group1, Group2, Channels 1~16
- Easy to identify selected speakers with LED indicator on each switch

**Specification**


- Output control  
All / Group1,2 / Individual 16
- LED for Display status  
16 CH
- Power Source  
DC 24V
- Weight  
1.2Kg
- Dimensions  
482(W) × 44(H) × 280(D)mm



## 4. 상품 상세 설명 2) 작성 사례 (3)

### CASE3. 이미지+텍스트로 구성하는 경우

- 상품을 상세히 설명하는데 도움이 되는 이미지와 텍스트를 함께 표현해 보세요.
- 텍스트 표현 시의 유의사항을 고려하면 더욱 효과적으로 작성하실 수 있습니다.

**Foam Hand Wash**  
#Hand wash #washing #life #soap #hygiene #rich bubbles #vari

**Characteristic**  
-Triclosan, paraben, EDAT, triethanolamine, no additives  
-Can be used from children to adults  
-Foam type pump type can be used smoothly  
-Skin irritation test, 99.9% antibacterial test completed

**How to use**  
-Press the pump of the hand wash container to use it.  
-Hand wash refill is used.

**Configuration**  
-250ml, 500ml: Container type  
-200ml, 400ml: Pouch type (for refill)

**All ingredients**  
-Purified water, glycerin, sodium cocoyl alanate, cocamidopropyl

**Play-oriented Phonics English Learning**  
**Hand Phonics!**



Learning with blocks, **Phonics APP**  
+ cellphone cradle

Making many kinds of words, **12 Wooden Blocks**

Hand Phonics's mascot, **Kevin & Winnie**

**[Product Information]**

**Hand Phonics Blocks product is formulated:**

- Using only high quality ingredients
- Safe use for children
- Variety of vocabularies to make blocks
- Interesting and convenient learning with App

**Product Name : Hand Phonics Blocks**  
**Target Age : 3+**  
**Ingredients : Blocks**  
**Components**

- 12 Wooden blocks(Alphabet A-Z)
- Hand Phonics App(Phonics Learning, English Animation, Chant, Word Learning)
- Cellphone cradles

**Company : ChungChyDotCom Co.,LTD**  
**Manufacturing Country: China**



**Tower Type**

Tower type as known as a parking tower is designed to operate by moving the lift(cage) vertically up and down in a limited area arranged in several levels. It is suitable for middle/ large scale buildings and building only for parking. It is divided into middle entrance and lower entrance type according to entrance location and Stand-alone & Built-in type according to the installation location.




**Superiority of TOWER TYPE**

- Fast entry & retrieval due to application of High-speed vector-control elevating system
- The height per a floor is 1.61m, space efficiency is very high.
- It is equipped with double and triple safety device, so its safety is excellent.
- Front entry and retrieval with built-in turn table, so entry and retrieval are very comfortable.
- low noise and vibration design gives comfortable and best parking.
- As it is integrated and managed through computer, so you can see the situation of management at a look and operation is very easy.

AJ Dongyang Menios Factory	<a href="https://youtu.be/AUcMYojdZNw">https://youtu.be/AUcMYojdZNw</a>
Tower type	<a href="https://youtu.be/n4jm_i2PVi4">https://youtu.be/n4jm_i2PVi4</a>
Cart type	<a href="https://youtu.be/FZ6k4qZXkrc">https://youtu.be/FZ6k4qZXkrc</a>
Multi-layer Circulation type	<a href="https://youtu.be/5mHFNXsrjNE">https://youtu.be/5mHFNXsrjNE</a>
Rotary type	<a href="https://youtu.be/RjXJzzH_5pE">https://youtu.be/RjXJzzH_5pE</a>
Project Reference 1. Colombia (Tower type)	<a href="https://youtu.be/T-9QFAjxmWE">https://youtu.be/T-9QFAjxmWE</a>
Project Reference 2. Colombia (Cart type)	<a href="https://youtu.be/uZP4WZEoZ-k">https://youtu.be/uZP4WZEoZ-k</a>
Project Reference 3. Thailand (Cart type)	<a href="https://youtu.be/JvpDC2aS_ac">https://youtu.be/JvpDC2aS_ac</a>
Project Reference 4. Korea (Cart type)	<a href="https://youtu.be/Fy_CqH0X0Fw">https://youtu.be/Fy_CqH0X0Fw</a>

## 5. 기능 버튼


### 1단계의 기능 버튼은 다음과 같습니다.

- ① 저장 : 1단계까지 저장하고 상품 승인 요청을 진행합니다.
- ② 다음 : 다음 단계로 이동할 수 있습니다.

\* 저장 후 단기 이후에도 수정 및 다음 단계 추가 입력이 가능합니다.

\* 상품 승인은 평균 2~3일 소요됩니다. (근무일 기준)

The screenshot shows the '상품등록' (Product Registration) page on the buyKOREA website. The page is divided into several sections: '기본정보' (Basic Information), '관련 동영상' (Related Videos), '상품 이미지' (Product Image), and '상품 상세 설명' (Product Detailed Description). The '기본정보' section includes fields for '상품명' (Product Name), '상품노출여부' (Product Exposure), '카테고리' (Category), 'HS Code', 'Model No.', and '검색 키워드' (Search Keywords). The '상품 이미지' section includes fields for '대표 이미지' (Main Image) and '기타 이미지' (Other Images). The '상품 상세 설명' section includes a text area for '상세 설명' (Detailed Description). At the bottom of the page, there are two buttons: '저장' (Save) and '다음' (Next). These buttons are highlighted with red circles and a red box, indicating they are the functional buttons for the first step.



## 상품 등록 2단계

---

1. 관련 자료
2. 추가 정보
3. 기능 버튼



# 1. 관련 정보 1) 인증

상품과 관련한 국제 인증 정보가 있다면, 권역과 국가에 따른 인증을 선택한 후 인증서 파일을 함께 첨부하세요.

인증은 여러 건 등록이 가능합니다.

\* 첨부 가능 파일 : jpg, jpeg, gif, png, bmp

권역 선택	국가 선택	인증 선택	선택
Latin America	Saint Vincent and the Grenadines	인증 선택	선택
인증 !	ANZEx	Certification_Saint Vincent and the Grenadines_ANZEx.png	불러오기 삭제
	Australia	Certification_Australia_as.png	불러오기 삭제
	China	Certification_China_ccs.png	불러오기 삭제

\* 여러 건 등록 시 아이콘 버튼을 클릭한 채 상하로 끌어서 이동하면 노출 순서를 조정할 수 있습니다.

권역 선택	국가 선택	인증 선택	선택
Latin America	Saint Vincent and the Grenadines	기타	선택

\* 인증 선택 항목에서 기타를 선택하면 직접 인증명을 입력하여 등록하실 수 있습니다.

# 1. 관련 정보 2) HALAL

상품과 관련된 HALAL 인증이 있다면, 권역과 국가를 선택하여 등록합니다.  
HALAL은 여러 건 등록이 가능합니다.

The screenshot displays the HALAL registration process. At the top, there is a header bar with the text 'HALAL ⓘ' and two dropdown menus labeled '권역 선택' (Region Selection) and '국가 선택' (Country Selection), followed by a '선택' (Select) button. Below this, a large black arrow points down to a second form. This second form also has a 'HALAL ⓘ' header, a 'Latin America' dropdown for the region, a 'Saint Vincent and the Grenadines' dropdown for the country, and a '선택' button. Below the form, there is a list of three registered items, each with a reorder icon (three horizontal lines) on the left, the item name in the middle, and a '삭제' (Delete) button on the right. The items listed are 'Saint Vincent and the Grenadines', 'Greece', and 'France'. The reorder icons for all three items are highlighted with a red rectangular box.

\* 여러 건 등록 시 아이콘 버튼을 클릭한 채 상하로 끌어서 이동하면 노출 순서를 조정할 수 있습니다.

# 1. 관련 정보 3) 특허

상품과 관련된 특허가 있다면, 특허명을 입력한 후 관련 파일을 함께 첨부하세요.  
특허는 여러 건 등록이 가능합니다.

특허 !	≡ 특허명을 입력하세요.	파일을 불러오면 파일명이 자동으로 입력됩니다.	불러오기	삭제
	추가			

↓

특허 !	≡ 특허명	파일명.png	불러오기	삭제
	≡ 특허명	파일명.png	불러오기	삭제
	≡ 특허명	파일명.png	불러오기	삭제
	추가			

\* 여러 건 등록 시 아이콘 버튼을 클릭한 채 상하로 끌어서 이동하면 노출 순서를 조정할 수 있습니다.

# 1. 관련 정보 4) 트레이드마크

상품과 관련된 트레이드마크가 있다면, 트레이드마크명을 입력한 후 관련 파일을 함께 첨부하세요.  
트레이드마크는 여러 건 등록이 가능합니다.

트레이드마크 ⓘ

≡

트레이드마크명을 입력하세요.

파일을 불러오면 파일명이 자동으로 입력됩니다.

불러오기

삭제

추가

↓

트레이드마크 ⓘ

≡

트레이드마크명

파일명.png

불러오기

삭제

≡

트레이드마크명

파일명.png

불러오기

삭제

≡

트레이드마크명

파일명.png

불러오기

삭제

추가

\* 여러 건 등록 시 아이콘 버튼을 클릭한 채 상하로 끌어서 이동하면 노출 순서를 조정할 수 있습니다.

# 1. 관련 정보 5) FTA

상품과 관련한 FTA 정보가 있다면, 권역과 국가를 선택한 후 관련 파일을 함께 첨부하세요.  
FTA는 여러 건 등록이 가능합니다.

FTA ⓘ

권역 선택 ▼

국가 선택 ▼

선택

↓

FTA ⓘ

Latin America ▼

Saint Vincent and the Crenadines ▼

선택

≡	ANZEx	FTA_Saint Vincent and the Crenadines.png	불러오기	삭제
≡	Australia	FTA_Australia.png	불러오기	삭제
≡	China	FTA_China.png	불러오기	삭제

\* 여러 건 등록 시 아이콘 버튼을 클릭한 채 상하로 끌어서 이동하면 노출 순서를 조정할 수 있습니다.

# 1. 관련 정보 6) 카탈로그, 매뉴얼, 기타

상품과 관련한 카탈로그, 매뉴얼, 기타 참고 자료가 있다면, 관련 파일을 첨부하세요.  
항목별로 여러 건 등록이 가능합니다.

카탈로그	<div><div>≡</div><div>파일을 불러오면 파일명이 자동으로 입력됩니다.</div></div>	<div>불러오기</div>	<div>삭제</div> <div>추가</div>
매뉴얼	<div><div>≡</div><div>파일을 불러오면 파일명이 자동으로 입력됩니다.</div></div>	<div>불러오기</div>	<div>삭제</div> <div>추가</div>
기타 ⓘ	<div><div>≡</div><div>파일을 불러오면 파일명이 자동으로 입력됩니다.</div></div>	<div>불러오기</div>	<div>삭제</div> <div>추가</div>

## 2. 부가 정보 1) 제조 국가

이 상품의 제조 국가를 5개까지 선택할 수 있습니다.

제조국가 ①	국가 선택 ▼	국가 선택 ▼	국가 선택 ▼
	국가 선택 ▼	국가 선택 ▼	

## 2. 부가 정보 2) 생산 Capacity

이 상품을 생산할 수 있는 능력 정보입니다.  
선택한 기간동안 생산 가능한 수량과 단위를 입력하세요.

생산 Capacity ⓘ

생산 수량을 숫자로 입력하세요.

단위 선택 ▼

기간 선택 ▼

↓

생산 Capacity ⓘ

100

Tons (tons) ▼

주 (WEEK) ▼

생산 Capacity ⓘ

1,000,000

사용자 설정 ▼

기간 선택 ▼

\* 단위선택 항목에서 사용자 설정을 선택하면 직접 단위를 입력하여 등록하실 수 있습니다.



## 2. 부가 정보 3) 수상경력

이 상품에 해당하는 수상 경력을 모두 선택하세요.

수상경력 ①	<input type="checkbox"/> IF	<input type="checkbox"/> reddot	<input type="checkbox"/> IDEA	<input type="checkbox"/> GOOD DESIGN
	<input type="checkbox"/> INDEX	<input type="checkbox"/> ISO9001	<input type="checkbox"/> WA	<input type="checkbox"/> AA
	<input type="checkbox"/> PIN UP	<input type="checkbox"/> iEco	<input type="checkbox"/> ISO22000	<input type="checkbox"/> ISO14001

↓

수상경력 ①	<input type="checkbox"/> IF	<input checked="" type="checkbox"/> reddot	<input type="checkbox"/> IDEA	<input type="checkbox"/> GOOD DESIGN
	<input type="checkbox"/> INDEX	<input type="checkbox"/> ISO9001	<input type="checkbox"/> WA	<input type="checkbox"/> AA
	<input checked="" type="checkbox"/> PIN UP	<input checked="" type="checkbox"/> iEco	<input type="checkbox"/> ISO22000	<input type="checkbox"/> ISO14001

## 2. 부가 정보 4) 상품 개요

상품을 표현하는 짧은 요약문을 작성해보세요.

고객이 상품 상세 설명까지 모두 읽지 않아도 상품에 대해 간략히 이해할 수 있습니다.

상품 개요 ⓘ

↓

상품 개요 ⓘ

Hypoallergenic Keratin Care by the finer creamy foam.  
Deep Cleansing Removes fine dust.  
Excess sebum, blackhead pore clean.

1:22

FOAM CLEANSING

FOAM CLEANSING

Model Nm SKIN

M.O.Q 100 EA

Payment Card

Certification

Awards

Video

Product Description Company Information

Hypoallergenic Keratin Care by the finer creamy foam.  
Deep Cleansing Removes fine dust.  
Excess sebum, blackhead pore clean.

Inquiry Now

Product Description Company Information

Hypoallergenic Keratin Care by the finer creamy foam.  
Deep Cleansing Removes fine dust.  
Excess sebum, blackhead pore clean.

Inquiry Now

\* buyKOREA 모바일 사이트에서의 상품 설명 부분에도 노출 됩니다.

## 2. 부가 정보 5) 이 상품을 판매중인 다른 온라인 사이트

Alibaba, amazon, 자사쇼핑몰 등의 다른 온라인 사이트에서 이 상품을 판매 중이라면 상품구매 페이지 주소를 등록할 수 있습니다.

이 상품을 판매중인 다른 온라인 사이트 ⓘ	≡	스토어 이름을 입력하세요.	URL은 상품상세경로까지 포함하여 입력하세요.	URL 검증	삭제
					추가

↓

이 상품을 판매중인 다른 온라인 사이트 ⓘ	≡	alibaba	http://Alibaba.com/d/shofiheshfljlj/ksfoiehpj	URL 검증	삭제
	≡	스토어 이름을 입력하세요.	URL은 상품상세경로까지 포함하여 입력하세요.	URL 검증	추가

### 3. 기능 버튼

## 2단계의 기능 버튼은 다음과 같습니다.

- ① 이전 : 1단계로 이동할 수 있습니다.
- ② 저장 : 2단계까지 저장하고 상품 승인 요청을 진행합니다.
- ③ 다음 : 다음 단계로 이동할 수 있습니다.

\* 저장후닫기이후에도수정및다음단계추가입력이가능합니다.

\* 상품승인은평균 2~3일소요됩니다.(근무일기준)

buyKOREA | For Seller

바임오피를 검색하세요.

My Page | Log Out

바임오피

Business Event | Industrial Expo | Trade Shows | Support

Home > My buyKOREA > 내상품관리 > 상품등록

My buyKOREA

내상품관리

My상품

상품등록

내거래관리

내신청사업관리

내정보관리

상품등록

상품 등록 메뉴얼

1 기본 정보

2 추가 정보

3 가격/결제/배송

상품 등록 완료

관련 자료

인증 ①

권역 선택

국가 선택

인증 선택

선택

HALAL ①

권역 선택

국가 선택

선택

특허 ①

특허명을 입력하세요.

파일을 불러오면 파일명이 자동으로 입력됩니다.

불러오기

삭제

추가

트레이드마크 ①

트레이드마크명을 입력하세요.

파일을 불러오면 파일명이 자동으로 입력됩니다.

불러오기

삭제

추가

FTA ①

권역 선택

국가 선택

선택

카탈로그

파일을 불러오면 파일명이 자동으로 입력됩니다.

불러오기

삭제

추가

매뉴얼

파일을 불러오면 파일명이 자동으로 입력됩니다.

불러오기

삭제

추가

기타 ①

파일을 불러오면 파일명이 자동으로 입력됩니다.

불러오기

삭제

추가

부가 정보

제조국가 ①

국가 선택

국가 선택

국가 선택

국가 선택

국가 선택

생산 Capacity ①

생산 수량을 숫자로 입력하세요.

단위 선택

기간 선택

수상경력 ①

☐ IF

☐ INDEX

☐ PIN UP

☐ redden

☐ ISO9001

☐ ieco

☐ IDEA

☐ WA

☐ ISO22000

☐ GOOD DESIGN

☐ AA

☐ ISO14001

상품 개요 ①

영문 00자까지 입력 가능합니다.

이 상품을 판매중인 다른 온라인 사이트 ①

스토어 이름을 입력하세요.

URL은 상품상세경로까지 포함하여 입력하세요.

URL 검증

삭제

추가

1

2

3

이전

저장

다음

buyKOREA란? | 이용약관 | buyKOREA 특별약관 | 개인정보처리방침

f

t

i

@

Family Site

kotra

Korea Trade-Investment Promotion Agency

(06792) 서울시 서초구 원로로 13 | T. 1600-7119 | E. buykorea@kotra.or.kr

Copyright © 2020 KOTRA & buyKOREA All rights reserved.

## IV 상품 등록 3단계

---

1. 가격 정보
2. 결제 정보
3. 배송 정보
4. 기능 버튼

# 1. 가격 정보 1) 최소거래수량

거래가 가능한 최소 수량 정보를 등록하세요.

거래 수량을 입력한 후 거래 단위를 선택합니다.

최소거래수량 노출여부를 노출함으로 선택한 경우라면 필수 입력 조건이 됩니다.

최소 거래 수량 노출 여부	<input type="radio"/> 노출함 <input checked="" type="radio"/> 노출 안 함
최소 거래 수량 *	<input type="text" value="수량을 숫자로 입력하세요."/> <input type="text" value="단위 선택"/>

최소 거래 수량 노출 여부	<input checked="" type="radio"/> 노출함 <input type="radio"/> 노출 안 함
최소 거래 수량 *	<input type="text" value="100"/> <input type="text" value="Tones (tones)"/>

최소 거래 수량 노출 여부	<input checked="" type="radio"/> 노출함 <input type="radio"/> 노출 안 함
최소 거래 수량 *	<input type="text" value="100"/> <div><input type="text" value="사용자 설정"/> <input type="text"/></div>

\* 단위선택항목에서기타를 선택하면단위를 직접입력하여등록하실 수 있습니다.

# 1. 가격 정보 2) 구간 별 단가

판매 수량의 구간에 따른 단가 정보를 등록하세요.

판매 수량 구간, 단위, 단가를 입력합니다.

가격 노출 여부를 노출함으로 선택한 경우라면 필수 입력 조건이 됩니다.

구간 별 단가는 5개까지 등록이 가능합니다.

가격 노출 여부	<input type="radio"/> 노출함 <input checked="" type="radio"/> 노출 안 함					
구간 별 단가 * !	1	~	단위 선택		USD	삭제
						추가

↓

가격 노출 여부	<input checked="" type="radio"/> 노출함 <input type="radio"/> 노출 안 함					
구간 별 단가 * !	1	~	Twenty-Foot Container (TEU)	16	USD	삭제
	1,000,001	~	숫자	숫자	USD	삭제
					추가	

\* 구간 별 단가의 단위는 맨 첫 번째 단가 등록 시 설정할 수 있습니다.

가격 노출 여부	<input checked="" type="radio"/> 노출함 <input type="radio"/> 노출 안 함					
구간 별 단가 * !	1	~	숫자	사용자 설정	숫자	USD
						추가

\* 단위 선택 항목에서 기타를 선택하면 단위를 직접 입력하여 등록하실 수 있습니다.

## 2. 결제 정보

- 1) 견적 요청 허용 여부 : 바이어가 귀사에 견적을 요청할 수 있도록 허용합니다.
- 2) KOPS 결제 허용 여부 : 바이어가 KOPS 결제를 사용 할 수 있도록 허용합니다.
- 3) PayPal 결제 허용 여부 : 바이어가 PayPal 결제를 사용할 수 있도록 허용합니다.

견적 요청 허용 여부 ⓘ	<input type="radio"/> 허용함 <input type="radio"/> 허용 안 함	
KOPS 결제 허용 여부	<input type="radio"/> 허용함 <input type="radio"/> 허용 안 함	<a href="#">자세히 알아보기 &gt;</a>
PayPal 결제 허용 여부	<input type="radio"/> 허용함 <input type="radio"/> 허용 안 함	<a href="#">자세히 알아보기 &gt;</a>



### 3. 배송 정보 1) 선적 예정 지역

상품을 선적할 국가 및 지역 정보를 등록하세요.  
선적 예정 지역은 여러 곳을 등록할 수 있습니다.

선적 예정 지역 ①	국가 선택 ▼	도시 선택 ▼	삭제
			추가

↓

선적 예정 지역 ①	Saint Vincent and the Crenadines ▼	Rio de janeiro ▼	삭제
	Austria ▼	Vienna ▼	삭제
	France ▼	Paris ▼	삭제
			추가

### 3. 배송 정보 2) 배송 소요 예상 기간

상품 배송에 소요되는 예상 기간은 최소 기간과 최대 기간을 고려하여 등록하세요.

배송 소요 예상 기간 ⓘ

최소(숫자)

~

최대(숫자)

Days



배송 소요 예상 기간 ⓘ

5

~

15

Days

### 3. 배송 정보 3) 운송 방식

가능한 운송방식을 모두 선택하실 수 있습니다.

운송 방식 ⓘ

☐

해상(Maritime Transport)

☐

항공(Air Transportation)

☐

복합운송(Multi Modal)



운송 방식 ⓘ

☒

해상(Maritime Transport)

☒

항공(Air Transportation)

☐

복합운송(Multi Modal)

### 3. 배송 정보 4) 운송 조건

해당되는 운송조건을 모두 선택하실 수 있습니다.

운송 조건 ⓘ	<input type="checkbox"/> EXW <input type="checkbox"/> DPU <input type="checkbox"/> FOB	<input type="checkbox"/> FCA <input type="checkbox"/> DAP <input type="checkbox"/> CFR	<input type="checkbox"/> CPT <input type="checkbox"/> DDP <input type="checkbox"/> CIF	<input type="checkbox"/> CIP <input type="checkbox"/> FAS
---------	--	--	--	--

↓

운송 조건 ⓘ	<input checked="" type="checkbox"/> EXW <input type="checkbox"/> DPU <input type="checkbox"/> FOB	<input checked="" type="checkbox"/> FCA <input checked="" type="checkbox"/> DAP <input type="checkbox"/> CFR	<input type="checkbox"/> CPT <input type="checkbox"/> DDP <input type="checkbox"/> CIF	<input type="checkbox"/> CIP <input type="checkbox"/> FAS
---------	---	--	--	--

## 4. 기능 버튼

### 3단계의 기능 버튼은 다음과 같습니다.

- ① 이전 : 2단계로 이동할 수 있습니다.
- ② 완료 : 상품 등록 작성을 완료하고 상품 승인 요청을 진행합니다.

\* 저장후닫기이후에도수정및다음단계추가입력이가능합니다.

\* 상품승인은평균 2~3일소요됩니다.(근무일기준)

The screenshot shows the '상품등록' (Product Registration) page on the buyKOREA website. The page is divided into three main sections: '기본 정보' (Basic Information), '추가 정보' (Additional Information), and '가격/결제/배송' (Price/Payment/Shipping). The '가격/결제/배송' section is currently active, showing fields for '최소 거래 수량' (Minimum Order Quantity), '가격' (Price), '결제' (Payment), and '배송' (Shipping). The '이전' (Previous) button is highlighted with a red circle and the number 1, and the '완료' (Complete) button is highlighted with a red circle and the number 2.

buyKOREA | For Seller

비밀번호를 검색하세요.

My Page | Log Out

Home > MybuyKOREA > 내상품관리 > 상품등록

상품 등록 메뉴얼 >

1 기본 정보 2 추가 정보 3 가격/결제/배송 상품 등록 완료

My buyKOREA

내상품관리

My상품

상품등록

내거래관리

내신청사업관리

내정보관리

가격 정보

최소 거래 수량 노출 여부 ☐ 노출함 ☒ 노출 안 함

최소 거래 수량 \* ① 수량을 숫자로 입력하세요. 단위 선택

가격 노출 여부 ☐ 노출함 ☒ 노출 안 함

구간 별 단가 \* ① 1 ~ 단위 선택 USD 삭제 추가

결제 정보

결제 요청 허용 여부 ① ☐ 허용함 ☐ 허용 안 함

KOPS 결제 허용 여부 ☐ 허용함 ☐ 허용 안 함 자세히 알아보기 >

PayPal 결제 허용 여부 ☐ 허용함 ☐ 허용 안 함 자세히 알아보기 >

배송 정보

선택 예정 지역 ① 국가 선택 도시 선택 삭제 추가

배송 소요 예상 기간 ① 최소(숫자) ~ 최대(숫자) Days

운송 방식 ① ☐ 해상(Maritime Transport) ☐ 항공(Air Transportation) ☐ 복합운송(Multi Modal)

운송 조건 ① ☐ EXW ☐ FCA ☐ CPT ☐ CIP ☐ DPU ☐ DAP ☐ DDP ☐ FOB ☐ CFR

1 2

이전 완료


buyKOREA란? | 이용약관 | buyKOREA 특별약관 | 개인정보처리방침

Family Site

kotra Korea Trade-Investment Promotion Agency

(06792) 서울시 서초구 원릉로 13 | T. 1600-7119 | E. buykorea@kotra.or.kr

Copyright © 2020 KOTRA & buyKOREA All rights reserved.



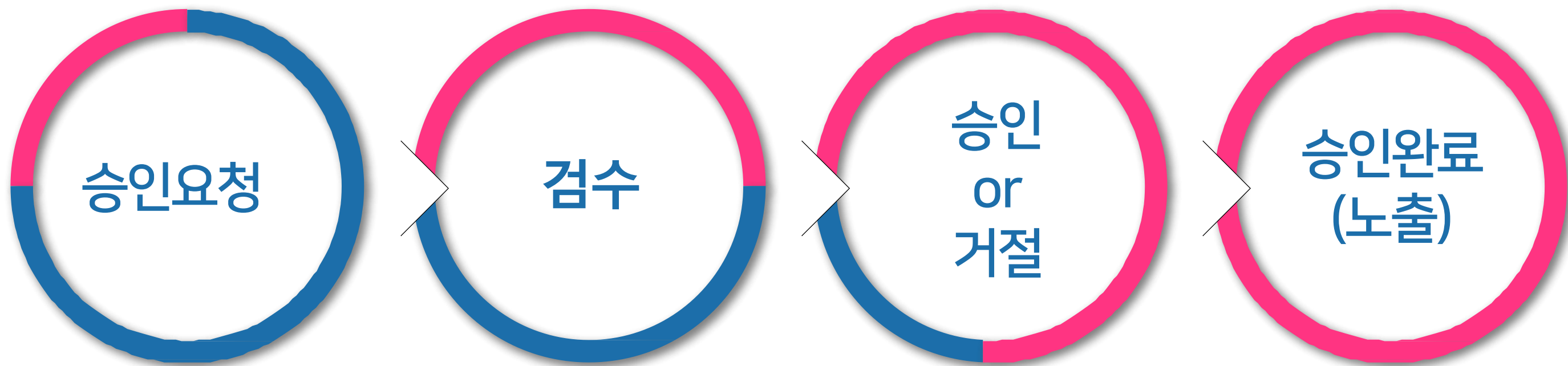
# 상품 검수 및 결과

---

1. 상품 검수 프로세스
2. 검수 결과 확인 및 대응

# 1. 상품 검수프로세스

상품을 등록하면 상품 승인 요청 및 검수를 거쳐 승인 여부가 결정됩니다.



- \* 승인거절인 경우, KOTRA 가입시 입력한 이메일과 상품 상세페이지에서 거절사유를 확인할 수 있습니다.
- \* 승인완료된 상품은 바이코리아 바이어 사이트([www.buykorea.org](http://www.buykorea.org))에서 확인할 수 있습니다.  
단, 상품 노출 여부가 노출함으로 설정되어 있어야 합니다.
- \* 검수는 평균 2~3일 소요됩니다. (근무일 기준)

## 2. 검수 결과 확인 및 대응 1) 검수 결과 확인

상품 검수 결과는 아래의 경로로 확인할 수 있습니다.

My buyKOREA 클릭 ▶ 내상품관리 클릭 ▶ My상품에서 승인 결과 확인

My buyKOREA

내상품관리 ^

My상품

상품등록

내거래관리 v

내신청사업관리 v

내정보관리 v

### My 상품

※ 등록된 상품은 관리자 승인을 통해 바이어에게 노출되며, 계정당 50개 상품까지 등록이 가능합니다.

~ 2019-09-19  승인상태 선택 ▼

번호	PID	목록이미지	상품명/목록글	업데이트	받은 인콰이어리	승인상태	노출여부	
<input type="checkbox"/>	6	3130068		buyKOREA 01	2019-09-19	0	승인거절	Y
<input type="checkbox"/>	5	3130893		buyKOREA 01	2019-09-19	0	승인	Y
<input type="checkbox"/>	4	3151087		buyKOREA 01	2019-09-19	0	승인전	Y
<input type="checkbox"/>	3	3133240		buyKOREA 01	2019-09-18	0	승인	Y
<input type="checkbox"/>	2	3130542		buyKOREA 01	2019-09-09	0	승인전	Y
<input type="checkbox"/>	1	3130428		buyKOREA 01	2019-08-23	0	승인전	Y



## 2. 검수 결과 확인 및 대응 2) 승인 거절 통보 (1)

상품 검수 결과 **승인 거절인 경우**

KOTRA 가입 시 입력한 이메일로 승인거절 사유가 발송 됩니다.

☆ [buyKOREA] 상품 승인보류 알림 (상품번호: Pd No. 3151087) [🔗](#)

보낸사람 ☆ buyKOREA <buykorea@kotra.or.kr>

받는사람

buyKOREA

You can find Korean Product & Suppliers

Subject : [buyKOREA] 상품 승인보류 알림 (상품번호: Pd No. 3151087)

고객님, 안녕하세요.

현재 buyKOREA에 등록하신 상품이 buyKOREA 운영자에 의해 승인이 보류되었습니다.

아래 박스 내 안내 드리는 "승인 보류 사유"를 확인하시어 해당 내용을 수정(또는 삭제) 해 주시길 바랍니다.

(\*승인 보류된 상품 수정방법은 아래 "buyKOREA 상품 수정방법"을 참고 해 주시길 바랍니다.)

< 상품 거절 사유는 이곳에서 확인 가능합니다. >

## 2. 검수 결과 확인 및 대응 2) 승인 거절 통보 (2)

### 상품 검수 결과 승인 거절인 경우

상품 상세/수정 화면의 상태 영역에서 거절 사유를 확인할 수 있습니다.

My buyKOREA

내상품관리 ^

My상품

상품등록

내거래관리 v

내신청사업관리 v

내정보관리 v

### 상품 상세 / 수정

PID	3023123	업데이트일	2020-07-20
상태	<b>승인 거절</b> 상품 상세 설명을 보다 상세히 작성해 주시기 바랍니다. 상품 상세 설명을 보다 상세히 작성해 주시기 바랍니다. 상품 상세 설명을 보다 상세히 작성해 주시기 바랍니다.		

기본 정보

추가 정보

가격/결제/배송

FAQ

### 기본정보

상품명 * !	Clean Mask (White)			
상품노출여부 *	<input checked="" type="radio"/> 노출함 <input type="radio"/> 노출 안 함			
카테고리 * !	Beauty & Personal Care > Cosmetics > Other Skin Care			카테고리 검색
HS Code * !	123456			HS Code 검색
Model No. !	KF94			
검색 키워드 * !	Mask	Large	Kids	

## 2. 검수 결과 확인 및 대응 3) 조회 및 수정 (1)

상품 정보의 상세 조회 및 수정은 아래의 경로로 확인할 수 있습니다.

My buyKOREA 클릭 ▶ 내상품관리 클릭 ▶ My상품 클릭 ▶ 수정할 상품명 클릭

My buyKOREA

내상품관리

My상품

상품등록

내거래관리

내신청사업관리

내정보관리

### My 상품

※ 등록된 상품은 관리자 승인을 통해 바이어에게 노출되며, 계정당 50개 상품까지 등록이 가능합니다.

~ 2019-09-19 승인상태 선택 상품명을 입력해주세요. 검색

미리보기 e카달로그 노출정지 삭제

번호	PID	목록이미지	상품명/목록글	업데이트	받은 인콰이어리	승인상태	노출여부
<input type="checkbox"/>	6	3130068	buyKOREA 01	2019-09-19	0	승인거절	Y
<input type="checkbox"/>	5	3130893	buyKOREA 01	2019-09-19	0	승인전	Y
<input type="checkbox"/>	4	3151087	buyKOREA 01	2019-09-19	0	승인전	Y
<input type="checkbox"/>	3	3133240	buyKOREA 01	2019-09-18	0	승인전	Y
<input type="checkbox"/>	2	3130542	buyKOREA 01	2019-09-09	0	승인전	Y
<input type="checkbox"/>	1	3130428	buyKOREA 01	2019-08-23	0	승인전	Y

## 2. 검수 결과 확인 및 대응 3) 조회 및 수정 (2)

상품 정보의 상세 조회 및 수정 화면은 아래와 같습니다.  
등록 시 단계가 탭 형태로 구성되어 단계 별로 수정할 수 있습니다.

My buyKOREA

내상품관리 ^

My상품

상품등록

내거래관리 v

내신청사업관리 v

내정보관리 v

### 상품 상세 / 수정

PID	3023123	업데이트일	2020-07-20
상태	승인		

기본 정보

추가 정보

가격/결제/배송

#### 기본정보

상품명 * !	Clean Mask (White)
상품노출여부 *	<input checked="" type="radio"/> 노출함 <input type="radio"/> 노출 안 함

중략

나가기

취소

저장

## 2. 검수 결과 확인 및 대응 4) 상품 관리

내 상품 목록에서 상품을 노출 정지하거나 삭제할 수 있습니다.

My buyKOREA 클릭 ▶ 내상품관리 클릭 ▶ My상품 클릭

▶ ① 해당상품 박스 체크 ▶ 해당상품 ② 노출정지 클릭 또는 ③ 해당상품 삭제 클릭

My buyKOREA

내상품관리

My상품

상품등록

내거래관리

내신청사업관리

내정보관리

### My 상품

※ 등록된 상품은 관리자 승인을 통해 바이어에게 노출되며, 계정당 50개 상품까지 등록이 가능합니다.

2019-09-19

승인상태 선택

상품명을 입력해주세요.

검색

미리보기

e카달로그

노출정지

삭제

번호	PID	목록이미지	상품명/목록글	업데이트	받은 인콰이어리	승인상태	노출여부
<input type="checkbox"/>	6	3130068	buyKOREA 01	2019-09-19	0	승인거절	Y
<input type="checkbox"/>	5	3130893	buyKOREA 01	2019-09-19	0	승인전	Y
<input type="checkbox"/>	4	3151087	buyKOREA 01	2019-09-19	0	승인전	Y
<input type="checkbox"/>	3	3133240	buyKOREA 01	2019-09-18	0	승인전	Y
<input type="checkbox"/>	2	3130542	buyKOREA 01	2019-09-09	0	승인전	Y
<input type="checkbox"/>	1	3130428	buyKOREA 01	2019-08-23	0	승인전	Y

# End of Document

buyKOREA | kotra